


令和 4 年度

市 税 概 要



岡 谷 市

◆ 岡谷市民憲章 (昭和46年7月1日制定)

緑と湖につつまれた美しい郷土、ここに生きるわたくしたち岡谷市民は、先人の努力をうけつぎ、明るく豊かな近代都市をめざして、この憲章をかかげ力強く前進します。

わたくしたちは、

あたたかい心でまじわり、住みよい人間尊重のまちをつくります。


自然を保護し、公害のない美しい環境のまちをつくります。

心身をきたえ、明るい健康のまちをつくります。

教養を深め、かおり高い文化のまちをつくります。

仕事に誇りをもち、豊かな産業のまちをつくります。

◆ 市章 (昭和11年5月9日制定)



上半円は岡、下半円は谷を表し、上下半円が協力円満な市の発展を表現しています。

◆ 市木・市花 (昭和51年7月1日制定)



いちい



つつじ

目 次

I 岡谷市の概要

1 岡谷市のあらまし	1
2 岡谷市の市域の変遷	1
3 面積と人口の推移	2
4 岡谷市組織図	3
5 税務課の組織と事務分掌	5

II 財 政

1 令和4年度一般会計当初予算	6
2 令和3年度一般会計歳入歳出決算状況	7
3 令和3年度、令和4年度市税税目別明細(当初予算対比)	9
4 一般会計中に占める市税の割合(決算)	9
5 市税の年度別収入状況	10

III 税 務

1 市税年度別調定額構成比(現年課税分)	11
2 令和3年度市税収納状況	12
3 年度別市税の市民1人当たりの負担額の推移(現年課税分)	13
4 市税の賦課徴収に関する経費	13
5 年度別市税の決算額の比較	14
6 令和4年度の市税等の税率	16

IV 市税の税目別内容

1 個人市民税	19
2 法人市民税	22
3 固定資産税及び都市計画税	23
4 諸 税	28
5 国民健康保険税	29

V 市税等の徴収

1 県下19市市税収納率比較表	34
2 市税及び国保税の収納率と収入未済額の推移	35
3 督促状発送状況	36
4 財産の差押状況(交付要求・参加差押等含む)	36
5 公売等実施の状況	36
6 口座振替の状況	37
7 不納欠損処分の状況	37
8 市税関係証明等手数料	37

I 岡谷市の概要

1 岡谷市のあらし

岡谷市は長野県のほぼ中央に位置する諏訪湖の西岸に面し、北は塩嶺王城県立公園、東には八ヶ岳連峰、遠くには富士山を臨む、湖と四季を彩る山々に囲まれた風光明媚な都市であります。

岡谷市は、明治から昭和初期にかけて、富岡市とともに日本の製糸業の中心地となり、生糸の輸出を通して近代日本の礎をつくりました。

戦後は製糸業に代わり時計・カメラ等を中心とした精密工業が盛んとなり「東洋のスイス」と呼ばれるようになりました。現在は、精密加工技術をさらに応用した、超微細加工技術の集積地として、医療をはじめ、航空、宇宙、環境などの先進分野で、その技術は高い評価を受け、ものづくりのまちとして発展を続けています。



○市役所の位置

東経 138° 02' 58"

北緯 36° 04' 01"

標高 779.2m

○市の面積等

東西 7.3 km

南北 16.7 km

面積 85.10 km²

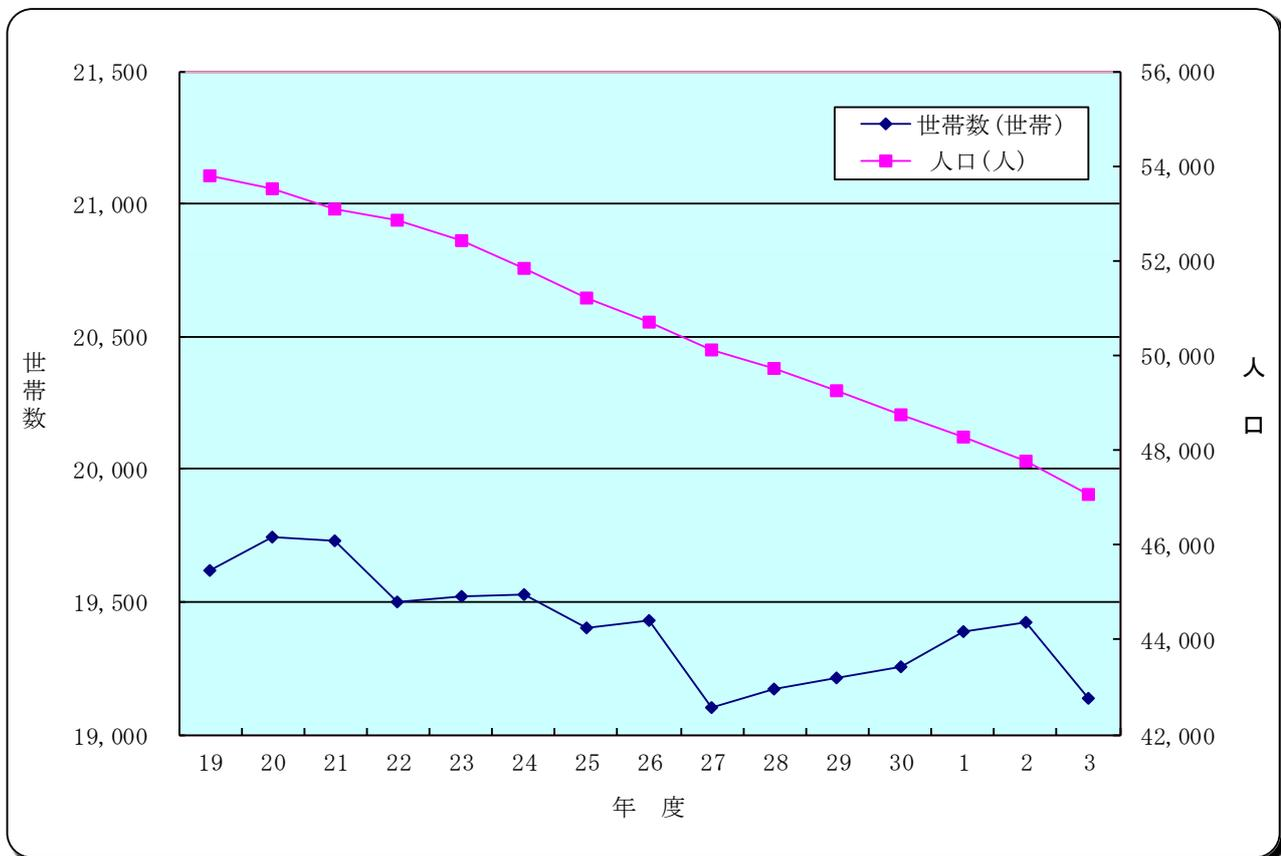
2 岡谷市の市域の変遷

- ① 昭和11年4月1日 市制施行（平野村の区域）
- ② 昭和30年1月1日 湊村を合併
- ③ 昭和30年2月1日 川岸村を合併
- ④ 昭和32年3月25日 長地村を合併
- ⑤ 昭和33年7月1日 旧長地村の東山田、東町地籍を下諏訪町へ境界変更
- ⑥ 昭和39年10月1日 塩嶺にて行政界の決定
- ⑦ 昭和58年10月1日 諏訪湖公有水面境界決定
- ⑧ 平成26年10月1日 国土地理院測定方法変更による面積変更

3 面積と人口の推移

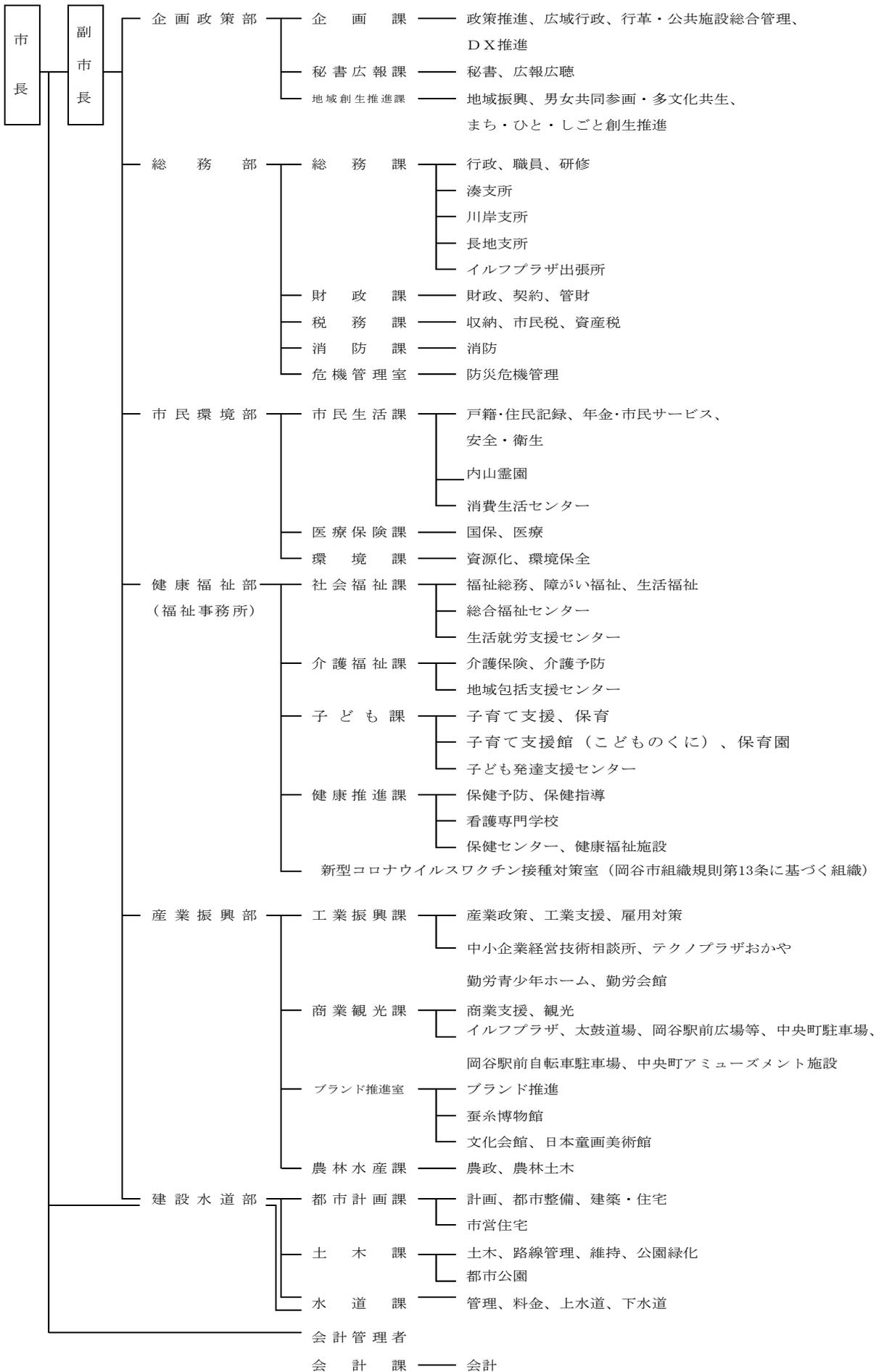
(国勢調査、毎月人口異動調査)

年・月・日	面積 (km ²)	世帯数 (世帯)	人		
			男 (人)	女 (人)	総数 (人)
平成19年10月1日	85.10	19,616	26,196	27,597	53,793
平成20年10月1日		19,747	26,076	27,453	53,529
平成21年10月1日		19,728	25,811	27,266	53,077
平成22年10月1日		19,501	25,625	27,216	52,841
平成23年10月1日		19,520	25,380	27,023	52,403
平成24年10月1日		19,524	25,091	26,731	51,822
平成25年10月1日		19,405	24,822	26,385	51,207
平成26年10月1日		19,432	24,559	26,131	50,690
平成27年10月1日		19,100	24,330	25,798	50,128
平成28年10月1日		19,173	24,119	25,624	49,743
平成29年10月1日		19,214	23,889	25,373	49,262
平成30年10月1日		19,256	23,688	25,060	48,748
令和元年10月1日		19,387	23,491	24,792	48,283
令和2年10月1日		19,421	23,220	24,533	47,753
令和3年10月1日		19,138	22,853	24,220	47,073



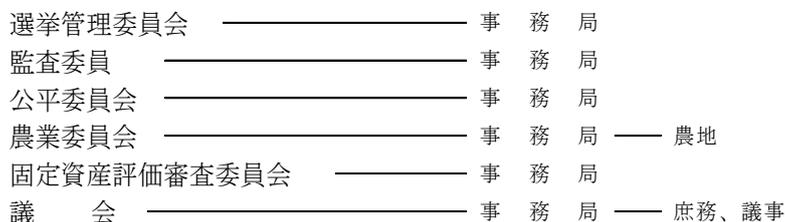
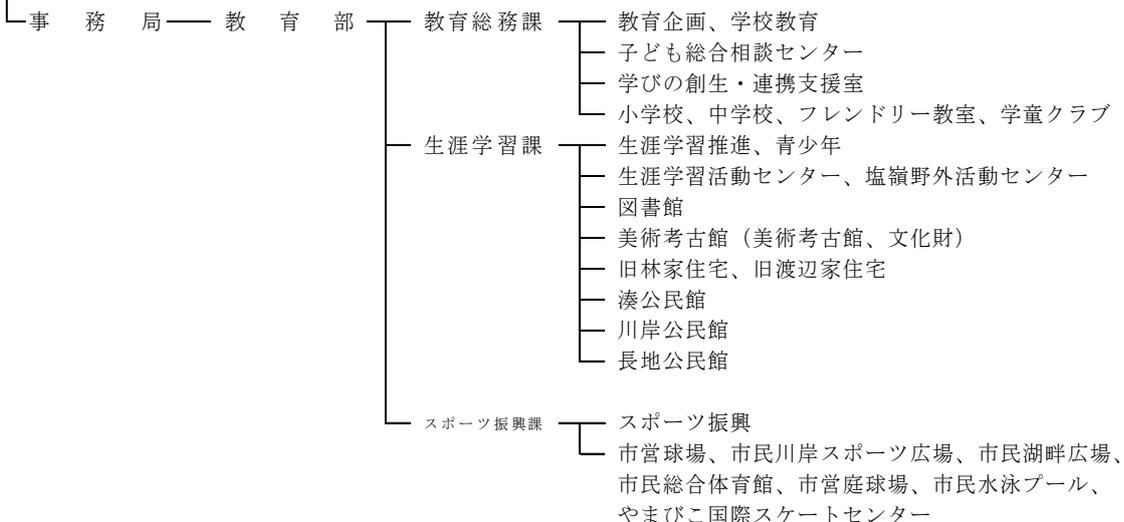
4 岡谷市組織図

令和4年4月1日



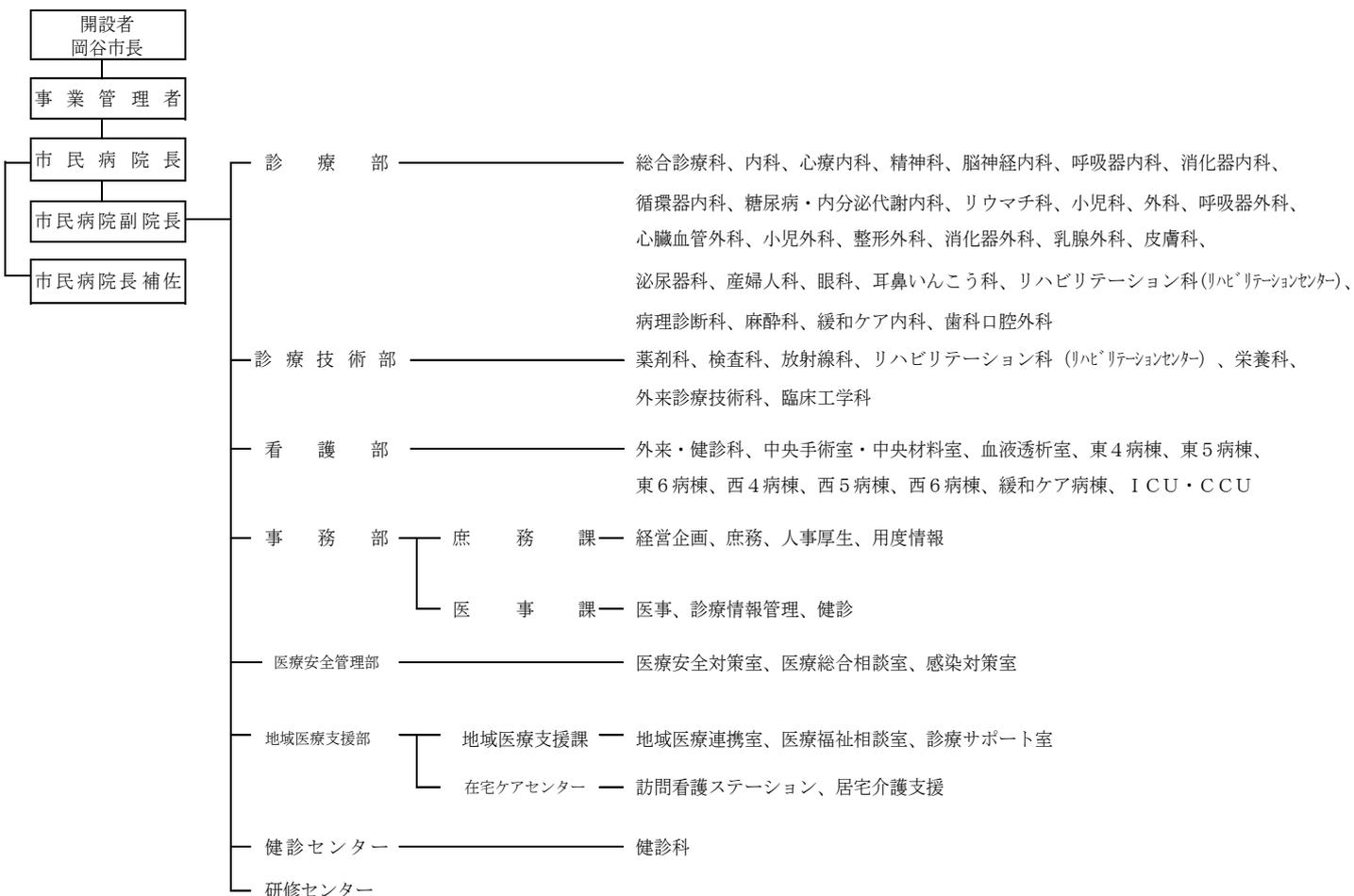
教育委員会

教育長



岡谷市民病院

令和4年4月1日



5 税務課の組織と事務分掌

令和4年10月1日

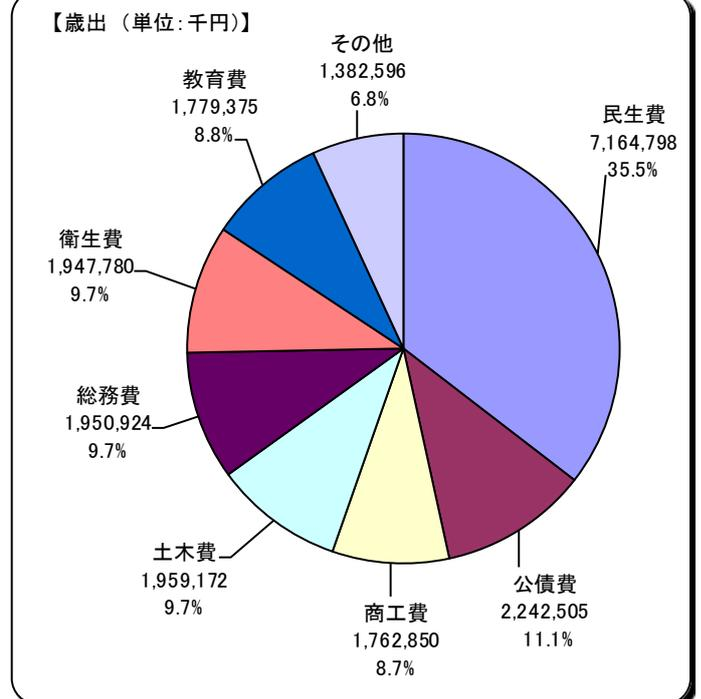
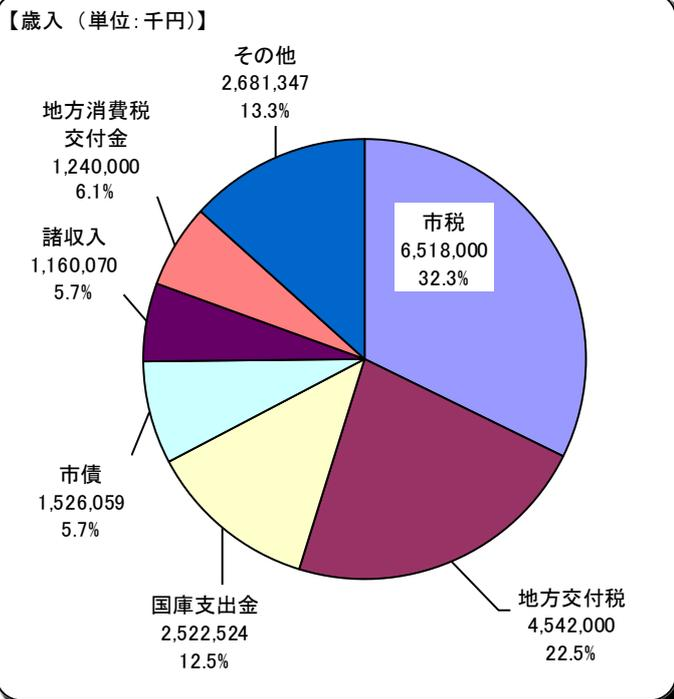
所 属	担 当 名	職 員 数								事 務 内 容	
		課 長	統括主幹	主 幹	主 査	主 任	主 事	事務員	会計年 度任用 職員		合 計
総 務 部 税 務 課		人 1	人	人	人	人	人	人	人	人 1	・税務全般の統轄
	収 納		1		2	3	1		1	8	・収納業務全般 ・市税(個人県民税含む) 国保税の徴収滞納整理 及び滞納処分 ・徴収の囑託及び受託 ・納税の啓発宣伝 ・庶務業務全般
	市 民 税			1	2	1	1		7	12	・市民税業務全般 ・個人市県民税、法人市 民税の賦課・調定 ・農業所得 ・軽自動車税、市たばこ 税、入湯税の賦課・調定 ・税に関する諸証明
	資 産 税		1		3	2	1		3	10	・資産税業務全般 ・固定資産税、都市計画 税の賦課・調定 ・公図の管理
合 計		1	2	1	7	6	3	0	11	31	

II 財 政

1 令和4年度 一般会計当初予算

歳 入			歳 出		
款	予 算 額	比 率	款	予 算 額	比 率
市 税	6,518,000 <small>千円</small>	32.3 %	議 会 費	187,753 <small>千円</small>	0.9 %
地 方 譲 与 税	151,000	0.7	総 務 費	1,950,924	9.7
利 子 割 交 付 金	4,000	0.0	民 生 費	7,164,798	35.5
配 当 割 交 付 金	27,000	0.1	衛 生 費	1,947,780	9.7
株 式 等 譲 渡 所 得 割 交 付 金	43,000	0.2	労 働 費	86,622	0.4
法 人 事 業 税 交 付 金	100,000	0.5	農 林 水 産 業 費	187,492	0.9
地 方 消 費 税 交 付 金	1,240,000	6.1	商 工 費	1,762,850	8.7
ゴ ル フ 場 利 用 税 交 付 金	14,000	0.1	土 木 費	1,959,172	9.7
環 境 性 能 割 交 付 金	13,000	0.1	消 防 費	641,429	3.2
地 方 特 例 交 付 金	35,000	0.2	教 育 費	1,779,375	8.8
地 方 交 付 税	4,542,000	22.5	災 害 復 旧 費	229,300	1.1
交 通 安 全 対 策 特 別 交 付 金	10,000	0.0	公 債 費	2,242,505	11.1
分 担 金 及 び 負 担 金	153,885	0.8	予 備 費	50,000	0.3
使 用 料 及 び 手 数 料	504,165	2.5			
国 庫 支 出 金	2,522,524	12.5			
県 支 出 金	1,116,039	5.5			
財 産 収 入	53,676	0.3			
寄 附 金	10	0.0			
繰 入 金	156,572	0.8			
繰 越 金	300,000	1.5			
諸 収 入	1,160,070	5.7			
市 債	1,526,059	7.6			
歳 入 合 計	20,190,000	100.0	歳 出 合 計	20,190,000	100.0

各項目の数値は端数処理（千円未満または小数点以下第2位四捨五入）をしているため、合計と一致しない場合があります。

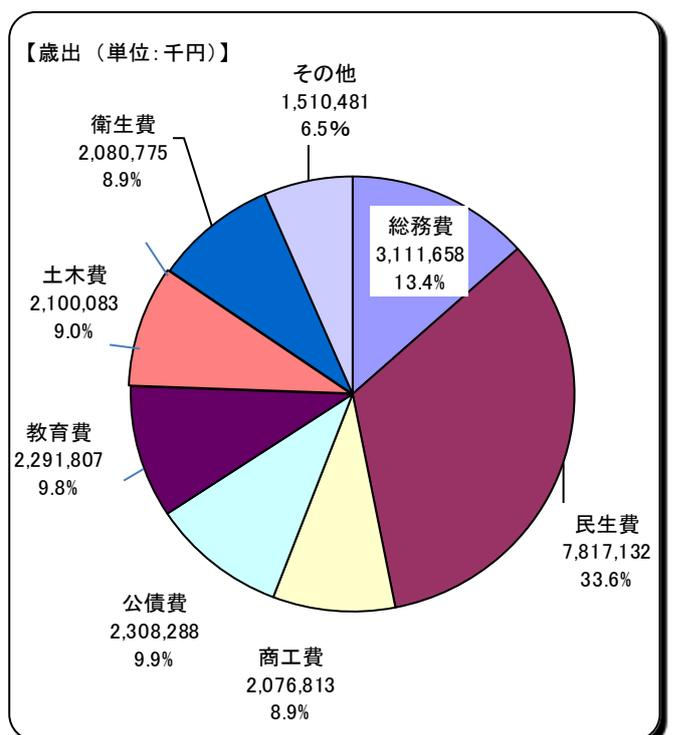
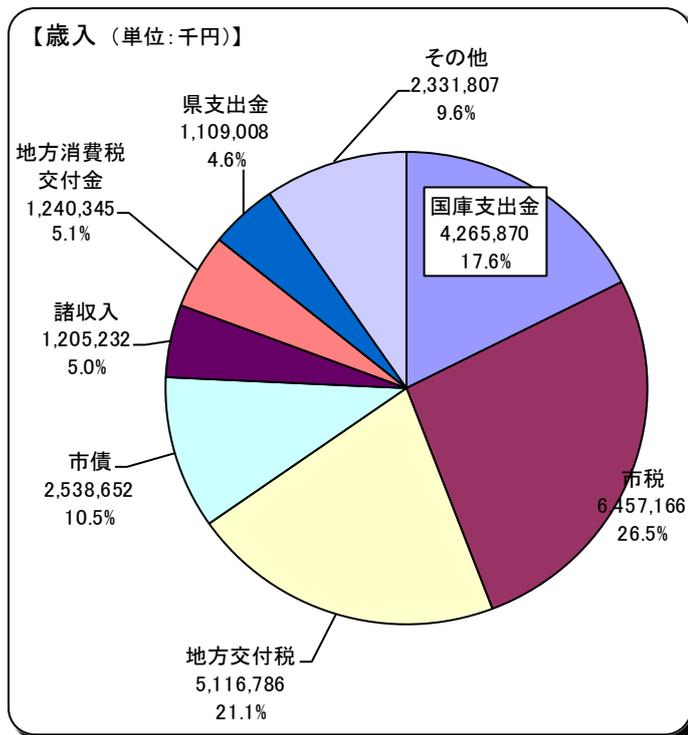


2 令和3年度 一般会計歳入歳出決算状況

(1) 収支の状況

歳 入			歳 出		
款	収入済額	比 率	款	支出済額	比 率
市 税	6,457,166 <small>千円</small>	26.5 %	議 会 費	186,686 <small>千円</small>	0.8 %
地 方 譲 与 税	147,442	0.6	総 務 費	3,111,658	13.4
利 子 割 交 付 金	4,914	0.0	民 生 費	7,817,132	33.6
配 当 割 交 付 金	38,043	0.2	衛 生 費	2,080,775	8.9
株 式 等 譲 渡 所 得 割 交 付 金	40,835	0.2	労 働 費	87,690	0.4
法 人 事 業 税 交 付 金	102,282	0.4	農 林 水 産 業 費	202,994	0.9
地 方 消 費 税 交 付 金	1,240,345	5.1	商 工 費	2,076,813	8.9
ゴ ル フ 場 利 用 税 交 付 金	14,288	0.1	土 木 費	2,100,083	9.0
環 境 性 能 割 交 付 金	9,896	0.0	消 防 費	699,646	3.0
地 方 特 例 交 付 金	235,958	1.0	教 育 費	2,291,807	9.8
地 方 交 付 税	5,116,786	21.1	公 債 費	2,308,288	9.9
交 通 安 全 対 策 特 別 交 付 金	9,113	0.0	予 備 費	0	0.0
分 担 金 及 び 負 担 金	141,018	0.6	災 害 復 旧 費	333,465	1.4
使 用 料 及 び 手 数 料	407,828	1.7			
国 庫 支 出 金	4,265,870	17.6			
県 支 出 金	1,109,008	4.6			
財 産 収 入	105,995	0.4			
寄 附 金	151,187	0.6			
繰 入 金	69,907	0.3			
繰 越 金	853,101	3.5			
諸 収 入	1,205,232	5.0			
市 債	2,538,652	10.5			
歳 入 合 計	24,264,865	100.0	歳 出 合 計	23,297,036	100.0

各項目の数値は端数処理（千円未満または小数点以下2桁四捨五入）をしているため、合計と一致しない場合があります。

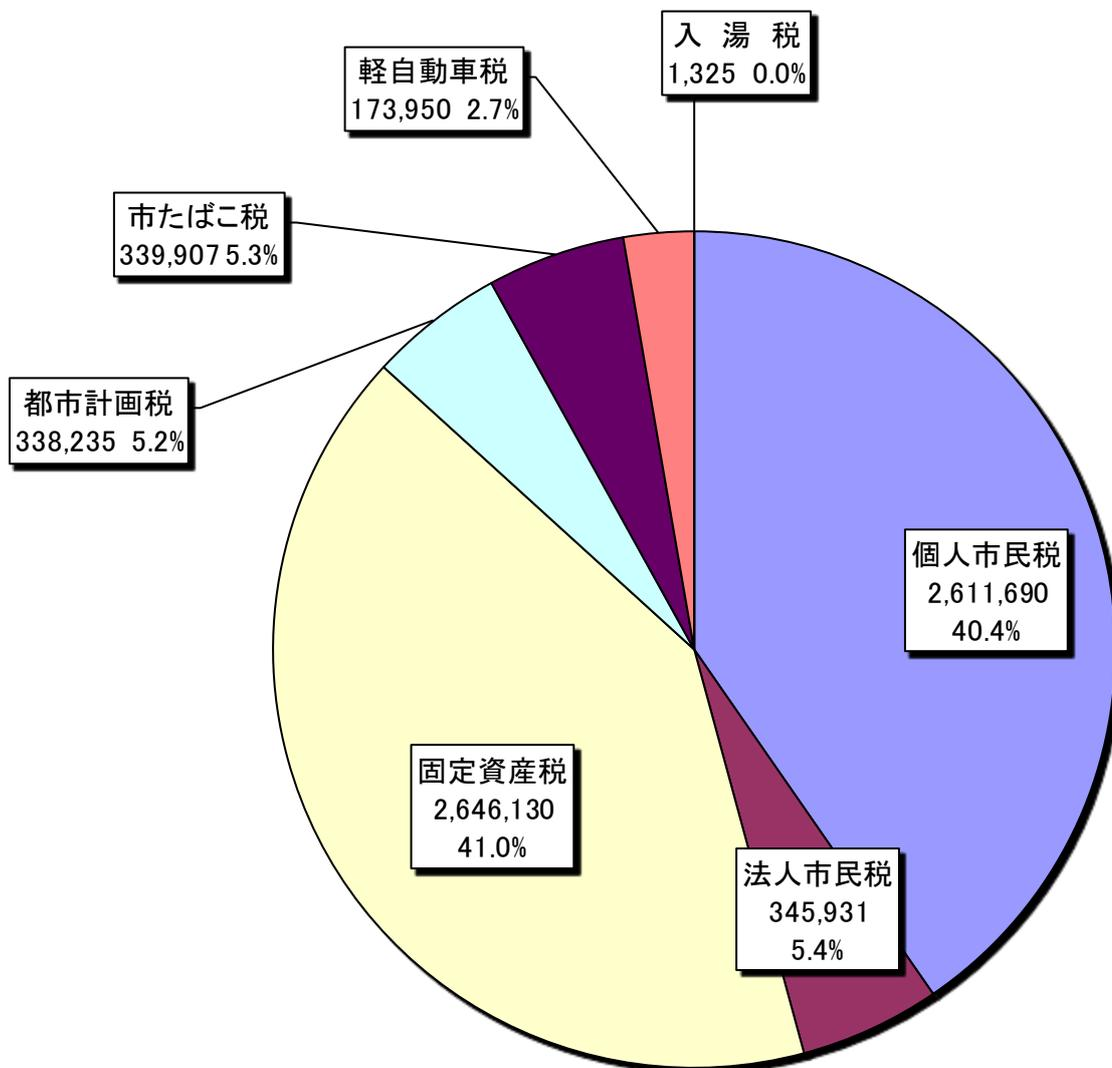


(2) 令和3年度 市税の収入状況

調 定 額		収 入 済 額	収 納 率
千円		千円	%
6,566,170		6,457,166	98.3
内 訳	現年課税分	6,442,237	99.2
	滞納繰越分	123,933	51.9

各項目の数値は端数処理（千円未満四捨五入）をしているため、合計と一致しない場合があります。

【市税の収入状況（単位:千円）】



3 令和3年度、令和4年度市税税目別明細（当初予算対比）

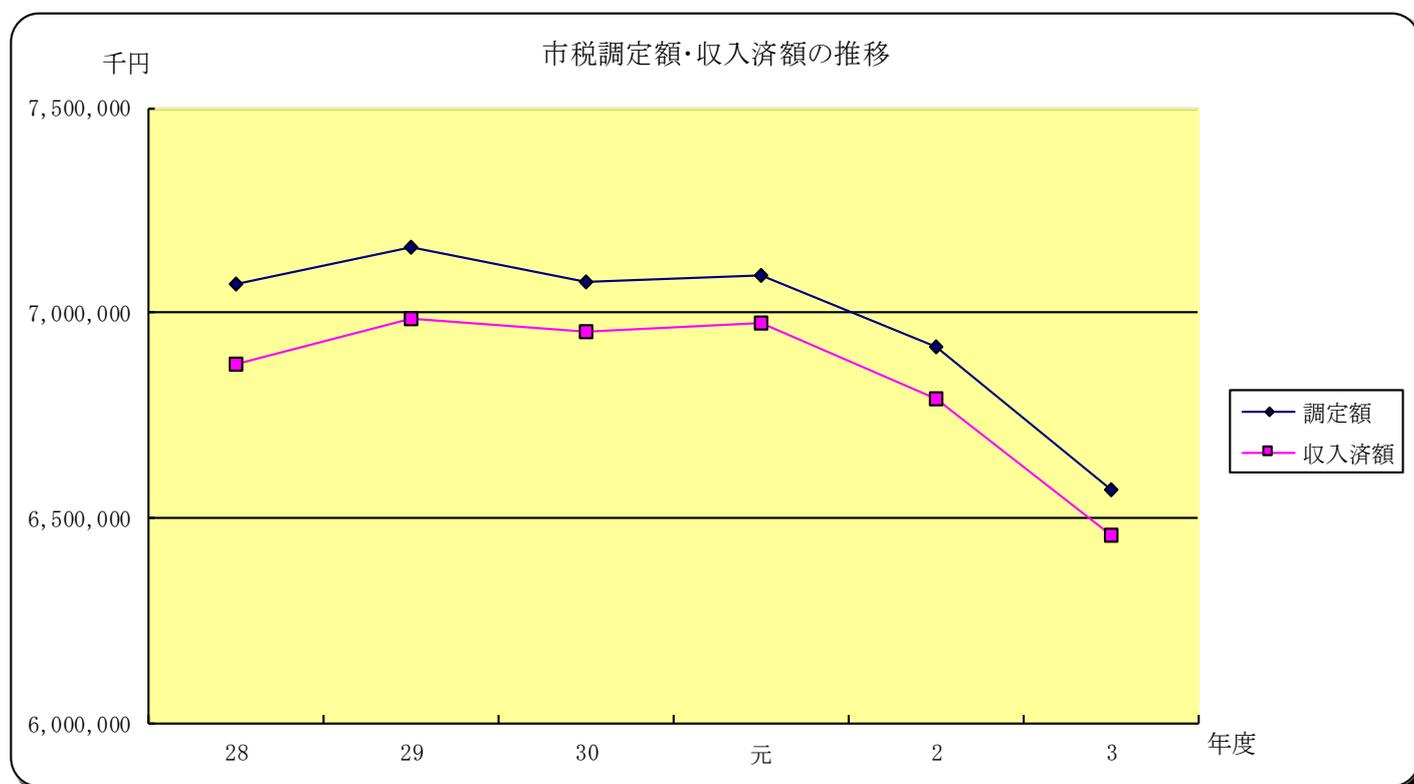
税目		区分	令和4年度	令和3年度	比較	(A)
			(A)	(B)	(A) - (B)	(B)
			千円	千円	千円	%
市民税	個人	現年課税分	2,608,000	2,396,000	212,000	108.8
		滞納繰越分	21,500	22,100	△600	97.3
		計	2,629,500	2,418,100	211,400	108.7
	法人	現年課税分	326,000	288,000	38,000	113.2
		滞納繰越分	900	900	0	100.0
		計	326,900	288,900	38,000	113.2
	小計		2,956,400	2,707,000	249,400	109.2
	固定資産税	現年課税分	2,659,900	2,636,000	23,900	100.9
		滞納繰越分	16,800	17,000	△200	98.8
		計	2,676,700	2,653,000	23,700	100.9
交付金		16,700	16,700	0	100.0	
小計		2,693,400	2,669,700	23,700	100.9	
軽自動車税	現年課税分	167,200	159,000	8,200	105.2	
	滞納繰越分	1,700	1,600	100	106.3	
	計	168,900	160,600	8,300	105.2	
	環境性能割	15,000	7,400	7,600	0.0	
小計		183,900	168,000	15,900	109.5	
市たばこ税		331,000	310,000	21,000	106.8	
入湯税		1,300	1,300	0	100.0	
都市計画税	現年課税分	350,000	344,000	6,000	101.7	
	滞納繰越分	2,000	2,000	0	100.0	
	小計	352,000	346,000	6,000	101.7	
総計	現年課税分	6,475,100	6,158,400	316,700	105.1	
	滞納繰越分	42,900	43,600	△700	98.4	
	合計	6,518,000	6,202,000	316,000	105.1	

4 一般会計中に占める市税の割合（決算）

年度	区分	歳入 (A)	市税 (B)	比率	(B)
		(A)	(B)	(A)	(A)
		円	円		%
29		19,800,556,585	6,982,882,323		35.1
30		19,078,215,889	6,953,919,243		36.3
元		20,107,441,736	6,972,394,213		34.9
2		26,778,926,140	6,789,934,902		25.4
3		24,264,865,451	6,457,166,449		26.6

5 市税の年度別収入状況

年度	区分	調 定 額			収 入 済 額			収 納 率
		金 額	対前年比較額	比 率	金 額	対前年比較額	比 率	
		千円	千円	%	千円	千円	%	
28		7,067,502	△165,389	97.7	6,871,774	△159,487	97.7	97.2
29		7,160,453	92,951	101.3	6,982,882	111,108	101.6	97.5
30		7,072,898	△87,555	98.8	6,953,919	△28,963	99.6	98.3
元		7,089,072	16,174	100.2	6,972,394	18,475	100.3	98.4
2		6,918,019	△171,053	97.6	6,789,935	△182,459	97.4	98.1
3		6,566,170	△351,849	94.9	6,457,166	△332,769	95.1	98.3



Ⅲ 税 務

1 市税年度別調定額構成比（現年課税分）

そ の 他	
都市計画税	
固定資産税	
法人市民税	
個人市民税	

その他の内訳

軽自 1.7%
たばこ 5.6%
入湯税 0.0%

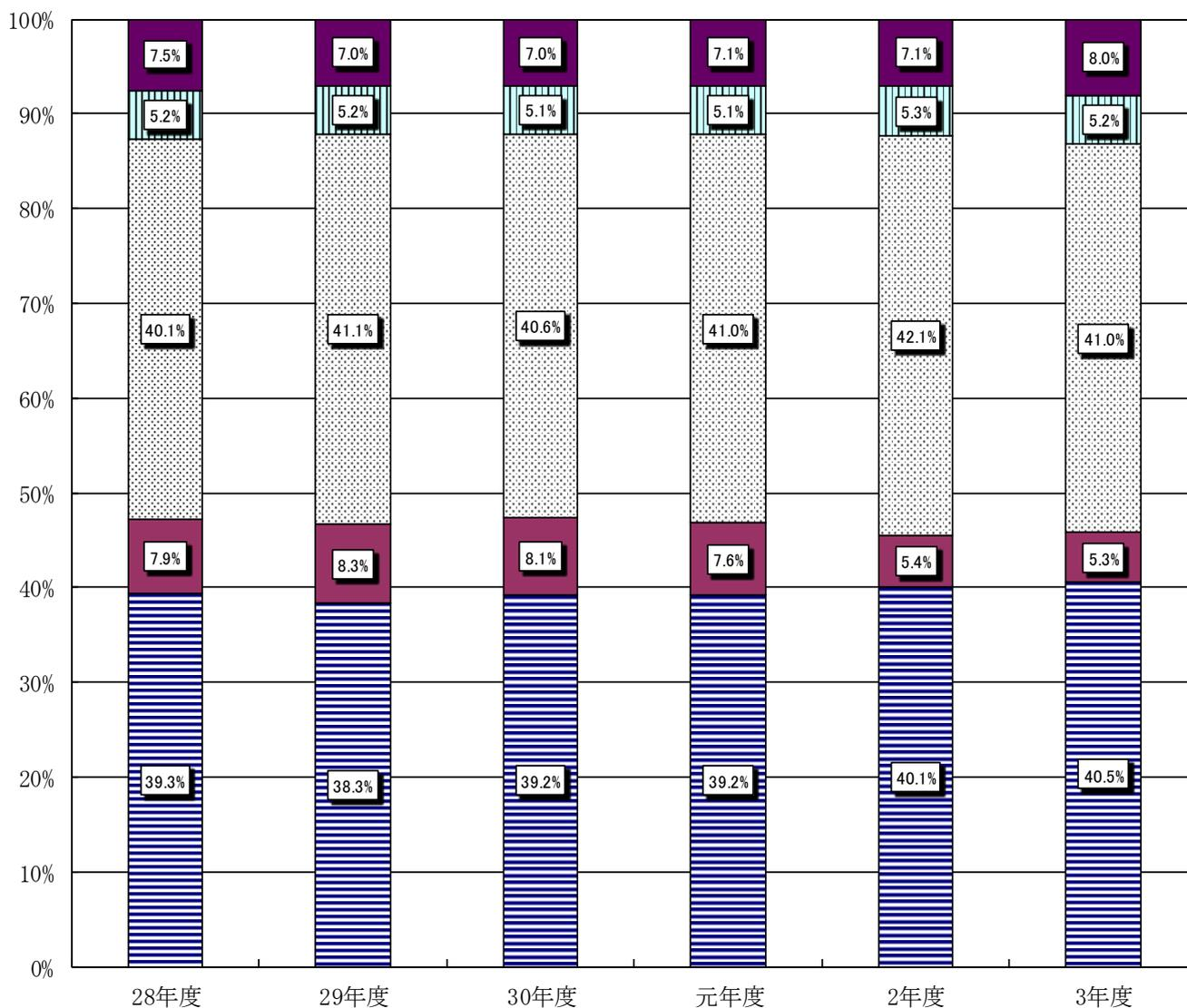
軽自 2.1%
たばこ 5.4%
入湯税 0.0%

軽自 2.1%
たばこ 4.9%
入湯税 0.0%

軽自 2.2%
たばこ 4.8%
入湯税 0.0%

軽自 2.3%
たばこ 4.8%
入湯税 0.0%

軽自 2.7%
たばこ 5.3%
入湯税 0.0%



2 令和3年度 市税収納状況

(単位：円、%)

項目別	予算額	調定額	収入済額	収入歩合				不納欠損額	収入未済額
				対予算	対		定		
					当年度	前年度			
市民税	現年	2,546,000,000	2,608,275,533	2,587,015,110	101.6	99.2	99.0	0.2	21,260,423
	滞繰	22,100,000	54,368,501	24,674,943	111.7	45.4	44.3	1.1	29,420,576
	計	2,568,100,000	2,662,644,034	2,611,690,053	101.7	98.1	98.0	0.1	50,680,999
法人	現年	288,000,000	342,759,900	340,921,200	118.4	99.5	98.6	0.9	1,838,700
	滞繰	900,000	7,871,377	5,009,537	556.6	63.6	25.6	38.0	2,161,840
	計	288,900,000	350,631,277	345,930,737	119.7	98.7	97.7	0.9	4,000,540
小計	2,857,000,000	3,013,275,311	2,957,620,790	103.5	98.2	98.0	0.2	54,681,539	
固定資産税	現年	2,636,000,000	2,621,283,000	2,599,870,195	98.6	99.2	98.9	0.2	21,412,805
	滞繰	17,000,000	50,239,854	29,470,175	173.4	58.7	51.8	6.9	18,061,059
	計	2,653,000,000	2,671,522,854	2,629,340,370	99.1	98.4	98.2	0.2	39,473,864
交付金	16,700,000	16,789,300	16,789,300	100.5	100.0	100.0	0.0	0	
小計	2,669,700,000	2,688,312,154	2,646,129,670	99.1	98.4	98.2	0.2	39,473,864	
軽自動車税	現年	159,000,000	167,145,700	165,031,636	103.8	98.7	99.0	△ 0.2	2,114,064
	滞繰	1,600,000	5,118,785	1,439,914	90.0	28.1	34.5	△ 6.4	3,511,871
	計	160,600,000	172,264,485	166,471,550	103.7	96.6	96.8	△ 0.2	5,625,935
環境性能割	7,400,000	7,478,100	7,478,100	101.1	100.0	100.0	0.0	0	
小計	168,000,000	179,742,585	173,949,650	103.5	96.8	96.9	△ 0.2	5,625,935	
市たばこ税	310,000,000	339,906,815	339,906,815	109.6	100.0	100.0	0.0	0	
入湯税	1,300,000	1,324,750	1,324,750	101.9	100.0	100.0	0.0	0	
都市計画税	344,000,000	337,274,400	334,519,220	97.2	99.2	98.9	0.2	2,755,180	
都市計画税	2,000,000	6,334,181	3,715,554	185.8	58.7	51.8	6.9	2,277,128	
計	346,000,000	343,608,581	338,234,774	97.8	98.4	98.2	0.2	5,032,308	
総計	現年	6,308,400,000	6,442,237,498	6,392,856,326	101.3	99.2	99.0	0.2	49,381,172
	滞繰	43,600,000	123,932,698	64,310,123	147.5	51.9	46.5	5.4	55,432,474
	計	6,352,000,000	6,566,170,196	6,457,166,449	101.7	98.3	98.1	0.2	104,813,646

3 年度別市税の市民1人当たりの負担額の推移（現年課税分）

年度	人口	市 民 税			純 固 定 資 産 税	軽 自 動 車 税	市 たばこ税	入 湯 税	都 市 計 画 税	合 計
		個 人	法 人	小 計						
	人	円	円	円	円	円	円	円	円	円
28	49,743	54,256	10,934	65,190	55,113	2,842	7,508	30	7,109	137,792
29	49,262	54,265	11,758	66,023	57,827	2,977	6,941	32	7,358	141,157
30	48,748	55,816	11,562	67,378	57,488	3,107	6,845	35	7,264	142,116
元	48,283	56,641	10,911	67,552	58,945	3,248	7,012	36	7,367	144,160
2	47,753	57,095	7,706	64,801	59,728	3,390	6,551	27	7,522	142,019
3	47,073	55,409	7,282	62,691	55,686	3,551	7,221	28	7,165	136,342

※ 1 人口は各年度の10月1日現在

2 国有資産等所在市町村交付金及び納付金は除外してある

3 軽自動車税環境性能割は除外してある

4 市税の賦課徴収に関する経費

区 分		年 度	3 0 年 度	元 年 度	2 年 度	3 年 度
			千円	千円	千円	千円
税 収 入 額	1. 市 税		6,953,919	6,972,394	6,789,935	6,457,166
	2. 個人県民税		1,807,868	1,813,778	1,805,794	1,731,860
	3. 合 計		8,761,787	8,786,172	8,595,729	8,189,026
税 務 総 務 費	人件費	4. 基 本 給	74,991	65,217	70,190	69,427
		5. 諸 手 当	40,819	37,269	38,591	39,294
		6. そ の 他	26,190	23,094	24,068	23,975
		7. 小 計	142,000	125,580	132,849	132,696
	その他	8. 報酬・賃金	12,435	13,936	11,708	12,893
		9. 旅 費	22	22	0	0
		10. そ の 他	27,250	47,373	30,410	29,573
11. 小 計	39,707	61,331	42,118	42,466		
賦 課 徴 収 経 費	賦課徴収経費	12. 報酬・賃金	0	0	1,109	1,109
		13. 報 償 費	9	9	7	10
		14. そ の 他	18,682	19,552	18,622	18,375
		15. 小 計	18,691	19,561	19,738	19,494
16. 合 計		200,398	206,472	194,705	194,656	
17. 県民税取扱経費		82,247	82,934	83,064	80,368	
18. (16 - 17)		118,151	123,538	111,641	114,288	
税 収 入 額 に 対 する 徴 収 費 の 割 合 (%)	19. (16/3)		2.3	2.3	2.3	2.4
	20. (18/1)		1.7	1.8	1.6	1.8

5 年度別市税の決算額の比較

年度 税目	平成28年度				平成29年度				平成30年度			
	調定額 千円	収入額 千円	前年対比		調定額 千円	収入額 千円	前年対比		調定額 千円	収入額 千円	前年対比	
			調定	収入			調定	収入			調定	収入
市民税	2,698,841	2,670,825	104.4	104.5	2,673,195	2,640,496	99.0	98.9	2,720,922	2,695,033	101.8	102.1
	71,561	31,096	82.7	103.2	64,672	30,099	90.4	96.8	61,598	30,938	95.2	102.8
	2,770,402	2,701,921	103.7	104.5	2,737,868	2,670,595	98.8	98.8	2,782,520	2,725,971	101.6	102.1
法人税	543,896	542,571	76.5	76.5	579,236	577,938	106.5	106.5	563,614	562,356	97.3	97.3
	5,563	1,598	85.6	109.7	4,869	907	87.5	56.8	4,292	993	88.1	109.5
	549,460	544,169	76.6	76.6	584,105	578,845	106.3	106.4	567,906	563,349	97.2	97.3
小計	3,319,861	3,246,090	97.9	98.5	3,321,973	3,249,440	100.1	100.1	3,350,426	3,289,320	100.9	101.2
固定資産税	2,741,496	2,715,482	97.8	98.4	2,848,656	2,827,323	103.9	104.1	2,802,422	2,782,081	98.4	98.4
	101,138	24,105	61.2	79.9	101,246	34,426	100.1	142.8	49,892	23,497	49.3	68.3
	2,842,635	2,739,587	95.7	98.2	2,949,902	2,861,749	103.8	104.5	2,852,314	2,805,578	96.7	98.0
交付金	17,320	17,320	103.4	103.4	17,794	17,794	102.7	102.7	17,539	17,539	98.6	98.6
小計	2,859,954	2,756,906	95.8	98.3	2,967,695	2,879,543	103.8	104.4	2,869,853	2,823,117	96.7	98.0
軽自動車税	141,377	138,873	121.1	120.7	146,671	144,268	103.7	103.9	151,444	149,407	103.3	103.6
	4,430	1,506	90.1	91.7	4,965	1,939	112.1	128.8	5,245	2,129	105.6	109.7
	145,807	140,379	119.9	120.3	151,636	146,206	104.0	104.2	156,689	151,536	103.3	103.6
環境性能割	-	-	-	-	-	-	-	-	-	-	-	-
小計	-	-	-	-	-	-	-	-	-	-	-	-
市たばこ税	373,484	373,484	94.7	94.7	341,901	341,901	91.5	91.5	333,665	333,665	97.6	97.6
特別土地保有税	0	0	-	-	0	0	-	-	0	0	-	-
入湯税	1,504	1,504	92.0	92.0	1,559	1,559	103.7	103.7	1,727	1,727	110.8	110.8
都市計画税	353,597	350,241	95.6	96.3	362,444	359,729	102.5	102.7	354,087	351,517	97.7	97.7
総計	13,295	3,169	61.0	79.6	13,245	4,504	99.6	142.0	6,451	3,038	48.7	67.4
	366,892	353,410	93.7	96.1	375,688	364,233	102.4	103.1	360,538	354,555	96.0	97.3
	6,871,515	6,810,301	98.2	98.5	6,971,456	6,911,007	101.5	101.5	6,945,421	6,893,324	99.6	99.7
7,067,502	6,871,774	97.0	98.4	7,160,453	6,982,882	101.3	101.6	7,072,898	6,953,919	98.8	99.6	

各項目の数値は端数処理（千円未満四捨五入）をしているため、合計と一致しない場合があります。

年度 税目	令和元年度				令和2年度				令和3年度					
	調定額	収入額	前年対比		調定額	収入額	前年対比		調定額	収入額	前年対比			
			%	収入			%	収入			%	収入		
市 民 税	現	2,734,775	2,709,289	100.5	99.1	2,726,452	2,699,773	99.7	99.6	2,608,276	2,587,015	95.7	95.8	99.2
	滞	52,942	25,251	85.9	47.7	51,833	22,957	97.9	90.9	54,369	24,675	104.9	107.5	45.4
	計	2,787,717	2,734,539	100.2	98.1	2,778,285	2,722,730	99.7	99.6	2,662,644	2,611,690	95.8	95.9	98.1
法 人 税	現	526,886	525,301	93.5	99.7	367,972	362,665	69.8	69.0	342,760	340,921	93.1	94.0	99.5
	滞	3,786	792	88.2	20.9	4,169	1,068	110.1	134.9	7,871	5,010	188.8	469.1	63.7
	計	530,622	526,093	93.4	99.1	372,141	363,733	70.1	69.1	350,631	345,931	94.2	95.1	98.7
小計	3,318,338	3,260,632	99.0	98.3	3,150,425	3,086,463	94.9	94.7	3,013,275	2,957,621	95.6	95.8	98.2	
固 定 資 産 税	現	2,846,051	2,821,046	101.6	99.1	2,852,201	2,821,812	100.2	100.0	2,621,283	2,599,870	91.9	92.1	99.2
	滞	42,921	20,861	86.0	48.6	45,193	23,392	105.3	112.1	50,240	29,470	111.2	126.0	58.7
	計	2,888,972	2,841,907	101.3	98.4	2,897,394	2,845,204	100.3	100.1	2,671,523	2,629,340	92.2	92.4	98.4
交 付 金	現	16,983	16,983	96.8	100.0	16,814	16,814	99.0	99.0	16,789	16,789	99.9	99.9	100.0
	計	2,905,955	2,858,891	101.3	98.4	2,914,208	2,862,018	100.3	100.1	2,688,312	2,646,130	92.2	92.5	98.4
	小計	156,807	154,330	103.5	98.4	161,902	160,240	103.2	103.8	167,146	165,032	103.2	103.0	98.7
軽 自 動 車 税	現	4,919	1,435	93.8	29.2	5,635	1,946	114.6	135.6	5,119	1,440	90.8	74.0	28.1
	滞	161,726	155,765	103.2	96.3	167,537	162,185	103.6	104.1	172,265	166,472	102.8	102.6	96.6
	計	1,561	1,561	-	-	6,844	6,844	438.5	438.5	7,478	7,478	109.3	109.3	100.0
市 た ば こ 税	現	163,287	157,326	-	-	174,381	169,030	106.8	107.4	179,743	173,950	103.1	102.9	96.8
	滞	338,540	338,540	101.5	100.0	312,841	312,841	92.4	92.4	339,907	339,907	108.7	108.7	100.0
	計	0	0	-	-	0	0	-	-	0	0	-	-	-
特 別 土 地 保 有 税	現	1,741	1,741	100.8	100.0	1,276	1,276	73.3	73.3	1,325	1,325	103.8	103.8	100.0
	滞	355,722	352,596	100.5	99.1	359,181	355,354	101.0	100.8	337,274	334,519	93.9	94.1	99.2
	計	5,489	2,668	85.1	48.6	5,708	2,954	104.0	110.7	6,334	3,716	111.0	125.8	58.7
入 湯 税	現	361,211	355,264	100.2	98.4	364,889	358,308	101.0	100.9	343,608	338,235	94.2	94.4	98.4
	滞	6,979,015	6,921,387	100.5	99.2	6,805,482	6,737,618	97.5	97.3	6,442,237	6,392,856	94.7	94.9	99.2
	計	110,057	51,007	86.3	46.3	112,537	52,317	102.3	102.6	123,933	64,310	110.1	122.9	51.9
都 市 計 画 税	現	7,089,072	6,972,394	100.2	98.4	6,918,019	6,789,935	97.6	97.4	6,566,170	6,457,166	94.9	95.1	98.3
	滞	0	0	-	-	0	0	-	-	0	0	-	-	-
	計	0	0	-	-	0	0	-	-	0	0	-	-	-
総 計	現	1,741	1,741	100.8	100.0	1,276	1,276	73.3	73.3	1,325	1,325	103.8	103.8	100.0
	滞	355,722	352,596	100.5	99.1	359,181	355,354	101.0	100.8	337,274	334,519	93.9	94.1	99.2
	計	5,489	2,668	85.1	48.6	5,708	2,954	104.0	110.7	6,334	3,716	111.0	125.8	58.7
総 計	現	361,211	355,264	100.2	98.4	364,889	358,308	101.0	100.9	343,608	338,235	94.2	94.4	98.4
	滞	6,979,015	6,921,387	100.5	99.2	6,805,482	6,737,618	97.5	97.3	6,442,237	6,392,856	94.7	94.9	99.2
	計	110,057	51,007	86.3	46.3	112,537	52,317	102.3	102.6	123,933	64,310	110.1	122.9	51.9
小計	7,089,072	6,972,394	100.2	98.4	6,918,019	6,789,935	97.6	97.4	6,566,170	6,457,166	94.9	95.1	98.3	

各項目の数値は端数処理（千円未満四捨五入）をしているため、合計と一致しない場合があります。

6 令和4年度の市税等の税率

税 目		課 税 客 体 と 税 率		納 期
市 民 税	個 人	市民税 均等割 3,500円 (標準税率) 所得割 6.0/100 (標準税率)	県民税 2,000円 4.0/100	○普通徴収 6. 8. 10. 1の月 ○給与特別徴収 6月から翌年5月 ○年金特別徴収 4. 6. 8. 10. 12. 2の月
	法人	均等割 (1) ア 法人税法第2条第5号の公共法人及び地方税法294条第7項に規定する公益法人等のうち、地方税法第296条第1項の規定により均等割を課することができないもの以外のもの イ 人格のない社団等 ウ 一般社団法人、一般財団法人 (非営利型法人に該当するものを除く) エ 保険業法に規定する相互会社以外の法人 (資本金、出資金の額を有しない法人) オ 資本金等 1千万円以下 従業者数 50人以下 (2) 資本金等 1千万円以下 従業者数 50人超 (3) 資本金等 1千万円超1億円以下 従業者数 50人以下 (4) 資本金等 1千万円超1億円以下 従業者数 50人超 (5) 資本金等 1億円超10億円以下 従業者数 50人以下 (6) 資本金等 1億円超10億円以下 従業者数 50人超 (7) 資本金等 10億円超 従業者数 50人以下 (8) 資本金等 10億円超50億円以下 従業者数 50人超 (9) 資本金等 50億円超 従業者数 50人超 法人税割 6.0/100 (標準税率)	年額 50,000円 年額 120,000円 年額 130,000円 年額 150,000円 年額 160,000円 年額 400,000円 年額 410,000円 年額 1,750,000円 年額 3,000,000円	申告納付 事業年度終了後2ヶ月以内
固定資産税	土地、家屋、償却資産 税率 1.4/100 (標準税率) 免税点 土地 300,000円 家屋 200,000円 償却資産 1,500,000円		普通徴収 4. 7. 12. 2の月	

軽自動車税	<ul style="list-style-type: none"> ・原動機付自転車 <ul style="list-style-type: none"> 50cc以下 2,000円 90cc以下 2,000円 125cc以下 2,400円 ミニカー 3,700円 ・軽自動車二輪 3,600円 ・小型特殊自動車 <ul style="list-style-type: none"> 農耕用 2,400円 その他 5,900円 ・二輪の小型自動車 6,000円 ・ボートトレーラー 3,600円 	全 期 5 月																								
	<table style="width: 100%; border-collapse: collapse;"> <thead> <tr> <th style="width: 60%;"></th> <th style="width: 15%;">標準税率</th> <th style="width: 15%;">旧税率</th> <th style="width: 10%;">重課税率</th> </tr> </thead> <tbody> <tr> <td>・四輪乗用（自家）</td> <td>10,800円</td> <td>7,200円</td> <td>12,900円</td> </tr> <tr> <td>（営業）</td> <td>6,900円</td> <td>5,500円</td> <td>8,200円</td> </tr> <tr> <td>・四輪貨物（自家）</td> <td>5,000円</td> <td>4,000円</td> <td>6,000円</td> </tr> <tr> <td>（営業）</td> <td>3,800円</td> <td>3,000円</td> <td>4,500円</td> </tr> <tr> <td>・軽三輪</td> <td>3,900円</td> <td>3,100円</td> <td>4,600円</td> </tr> </tbody> </table>			標準税率	旧税率	重課税率	・四輪乗用（自家）	10,800円	7,200円	12,900円	（営業）	6,900円	5,500円	8,200円	・四輪貨物（自家）	5,000円	4,000円	6,000円	（営業）	3,800円	3,000円	4,500円	・軽三輪	3,900円	3,100円	4,600円
			標準税率	旧税率	重課税率																					
	・四輪乗用（自家）		10,800円	7,200円	12,900円																					
	（営業）		6,900円	5,500円	8,200円																					
	・四輪貨物（自家）		5,000円	4,000円	6,000円																					
	（営業）		3,800円	3,000円	4,500円																					
	・軽三輪		3,900円	3,100円	4,600円																					
	軽課税率																									
			A	B (※1)	C (※1)																					
・四輪乗用（自家）	2,700円	—	—																							
（営業）	1,800円	3,500円	5,200円																							
・四輪貨物（自家）	1,300円	—	—																							
（営業）	1,000円	—	—																							
・軽三輪	1,000円	2,000円 (※2)	3,000円 (※2)																							
<p>A 電気自動車など</p> <p>B 令和12年度燃費基準90%達成車、かつ令和2年度燃費基準達成車</p> <p>C 令和12年度燃費基準70%達成車、かつ令和2年度燃費基準達成車</p> <p>※1：平成30年排出ガス基準50%低減達成車、 または平成17年排出ガス基準75%低減達成車に限る。</p> <p>※2：乗用営業用のみ対象。</p>																										
市たばこ税	紙巻たばこ等 1,000本につき6,552円		翌月末日、申告納付																							
都市計画税	土地（山林・原野及び農振地域内の農用地を除く。） 家屋 税 率 0.2/100 免税点 固定資産税が免税点未満の場合は課さない。		固定資産税と同じ																							
入 湯 税	日帰り入湯客	1日 50円	翌月15日申告納付																							

国民健康 保険税	<ul style="list-style-type: none"> ・納税義務者：国保被保険者のいる世帯の世帯主 ・税率【医療給付費分】 	
	<ul style="list-style-type: none"> 所得割 7.61/100 資産割 11.95/100 	暫定分
	<ul style="list-style-type: none"> 被保険者均等割 21,800円 	4. 5. 6 の月
	<ul style="list-style-type: none"> 世帯別平等割 20,000円 	
	<ul style="list-style-type: none"> 課税限度額 65万円 	
	<ul style="list-style-type: none"> 【後期高齢者支援金分】 	本算定分
	<ul style="list-style-type: none"> 所得割 2.40/100 資産割 2.98/100 	7. 8. 9. 10. 11.
	<ul style="list-style-type: none"> 被保険者均等割 8,600円 	12. 1. 2. 3 の月
	<ul style="list-style-type: none"> 世帯別平等割 6,800円 	
	<ul style="list-style-type: none"> 課税限度額 20万円 	
	<ul style="list-style-type: none"> 【介護納付金分】 	
	<ul style="list-style-type: none"> 所得割 2.02/100 資産割 2.40/100 	
	<ul style="list-style-type: none"> 被保険者均等割 8,600円 	
	<ul style="list-style-type: none"> 世帯別平等割 6,800円 	
	<ul style="list-style-type: none"> 課税限度額 17万円 	

IV 市税の税目別内容

1. 個人市民税

(1) 年度別納税義務者数及び税額(課税状況調査から)

所得区分	H30		R元		R2		R3		R4		
	納税義務者(人)	税額(千円)	納税義務者(人)	税額(千円)	納税義務者(人)	税額(千円)	納税義務者(人)	税額(千円)	納税義務者(人)	税額(千円)	
1 給与所得者	19,279	2,282,729	19,421	2,324,318	19,512	2,305,156	19,275	2,185,307	19,261	2,269,077	
	均等割のみ	829	2,902	2,821	799	2,797	738	2,583	724	2,534	
	均等割と所得割	18,450	2,279,827	18,615	2,321,497	18,713	2,302,359	18,537	2,182,724	18,537	2,266,543
2 営業等所得者	1,041	125,761	1,056	124,630	1,027	120,485	1,036	119,461	955	119,217	
	均等割のみ	134	469	490	136	476	150	525	138	483	
	均等割と所得割	907	125,292	916	124,140	891	120,009	886	118,936	817	118,734
3 農業所得者	8	717	8	685	7	884	9	596	8	981	
	均等割のみ	3	11	7	3	11	3	11	0	0	
	均等割と所得割	5	706	6	678	4	873	6	585	8	981
4 その他の所得者	5,476	291,070	5,395	253,137	5,277	253,355	5,310	253,320	5,283	288,730	
	均等割のみ	1,083	3,791	1,101	3,854	1,090	3,815	1,045	3,658	1,074	3,759
	均等割と所得割	4,393	287,279	4,294	249,283	4,187	249,540	4,265	249,662	4,209	284,971
5 家屋敷等 (均等割のみ)	153	536	132	462	184	644	181	634	225	788	
	合計 (1+2+3+4+5)	25,957	2,700,813	26,012	2,703,232	26,007	2,680,524	25,811	2,559,318	25,732	2,678,793

(2) 令和4年度課税標準段階別・所得者区分の納税義務者及び総所得金額等の調べ(課税状況調から)

所得者区分 義務者数 金額	給与所得者		営業所得者		農業所得者		その他の所得者		分離譲渡所得者		合計	
	納税 義務者数 (人)	総所得金額等 (千円)	納税 義務者数 (人)	総所得金額等 (千円)	納税 義務者数 (人)	総所得金額等 (千円)	納税 義務者数 (人)	総所得金額等 (千円)	納税 義務者数 (人)	総所得金額等 (千円)	納税 義務者数 (人)	総所得金額等 (千円)
10万円以下の金額	488	347,531	36	39,512	1	871	366	297,106	62	33,488	953	718,508
10万円超～100万円以下	5,293	7,765,932	289	455,016	1	1,723	2,622	3,549,759	55	87,014	8,260	11,859,444
100万円超～200万円以下	5,970	15,612,644	195	502,782	0	0	739	1,756,460	37	93,797	6,941	17,965,683
200万円超～300万円以下	3,402	13,248,845	125	469,545	3	10,601	165	585,286	19	70,176	3,714	14,384,453
300万円超～400万円以下	1,689	8,772,095	58	282,567	1	3,766	59	271,313	17	83,875	1,824	9,413,616
400万円超～550万円以下	885	5,793,551	38	243,461	1	8,038	50	300,809	17	109,992	991	6,455,851
550万円超～700万円以下	285	2,380,911	18	141,366	0	0	18	138,071	7	57,977	328	2,718,325
700万円超～1,000万円以下	209	2,190,159	21	215,910	0	0	17	161,048	7	72,939	254	2,640,056
1,000万円を超える金額	251	5,358,993	31	687,860	0	0	8	105,929	16	473,413	306	6,626,195
合計	18,472	61,470,661	811	3,038,019	7	24,999	4,044	7,165,781	237	1,082,671	23,571	72,782,131

(3) 個人市民税所得者区分別所得割納税義務者の推移(課税状況調から)

区分	納税義務者数				対前年増減				増減率				構成比							
	R2 人	R3 人	R4 人	R4-R3 人	R2-R元 人	R3-R2 人	R4-R3 人	R4-R3 人	R2-R元 %	R3-R2 %	R4-R3 %	R2 %	R3 %	R4 %	R2-R元 %	R3-R2 %	R4-R3 %	R2 %	R3 %	R4 %
給与所得者	18,661	18,466	18,472	18,472	105	▲ 195	6	6	0.6	▲ 1.0	0.0	78.4	77.9	78.4	78.4	77.9	78.4	77.9	77.9	78.4
営業所得者	887	880	811	811	▲ 27	▲ 7	▲ 69	▲ 69	▲ 3.0	▲ 0.8	▲ 7.8	3.7	3.7	3.4	3.7	3.7	3.7	3.7	3.7	3.4
農業所得者	4	6	7	7	▲ 2	2	1	1	▲ 33.3	50.0	16.7	0.0	0.0	0.0	0.0	0.0	0.0	0.0	0.0	0.0
その他の所得者	4,045	4,121	4,044	4,044	▲ 131	76	▲ 77	▲ 77	▲ 3.1	1.9	▲ 1.9	17.0	17.4	17.2	17.0	17.4	17.0	17.4	17.4	17.2
分離譲渡所得者	198	221	237	237	19	23	16	16	10.6	11.6	7.2	0.8	0.9	1.0	0.8	0.9	0.8	0.9	0.9	1.0
合計	23,795	23,694	23,571	23,571	▲ 36	▲ 101	▲ 123	▲ 123	▲ 0.2	▲ 0.4	▲ 0.5	100.0	100.0	100.0	100.0	100.0	100.0	100.0	100.0	100.0

(4) 個人市民税所得者区分別総所得金額等の推移(課税状況調から)

区分	総所得金額等				対前年増減				増減率				構成比							
	R2 千円	R3 千円	R4 千円	R4-R3 千円	R2-R元 千円	R3-R2 千円	R4-R3 千円	R4-R3 千円	R2-R元 %	R3-R2 %	R4-R3 %	R2 %	R3 %	R4 %	R2-R元 %	R3-R2 %	R4-R3 %	R2 %	R3 %	R4 %
給与所得者	60,217,415	59,677,696	61,470,661	61,470,661	28,484	▲ 539,719	1,792,965	1,792,965	0.0	▲ 0.9	3.0	84.7	83.8	83.0	84.7	83.8	84.7	83.8	83.8	83.0
営業所得者	3,045,948	3,074,499	3,038,019	3,038,019	▲ 88,697	28,551	▲ 36,480	▲ 36,480	▲ 2.8	0.9	▲ 1.2	4.3	4.3	4.1	4.3	4.3	4.3	4.3	4.3	4.1
農業所得者	21,804	19,541	24,999	24,999	2,082	▲ 2,263	5,458	5,458	10.6	▲ 10.4	27.9	0.0	0.0	0.0	0.0	0.0	0.0	0.0	0.0	0.0
その他の所得者	6,779,467	7,332,384	7,165,781	7,165,781	▲ 214,344	552,917	▲ 166,603	▲ 166,603	▲ 3.1	8.2	▲ 2.3	9.5	10.3	9.7	9.5	10.3	9.5	10.3	10.3	9.7
分離譲渡所得者	1,068,503	1,076,198	2,323,704	2,323,704	46,890	7,695	1,247,506	1,247,506	4.6	0.7	115.9	1.5	1.5	3.1	1.5	1.5	1.5	1.5	1.5	3.1
合計	71,133,137	71,180,318	74,023,164	74,023,164	▲ 225,585	47,181	2,842,846	2,842,846	▲ 0.3	0.1	4.0	100.0	100.0	100.0	100.0	100.0	100.0	100.0	100.0	100.0

(5) 個人市民税所得者区分別所得割の推移(課税状況調から)

区分	所得割額				対前年増減				増減率				構成比							
	R2 千円	R3 千円	R4 千円	R4-R3 千円	R2-R元 千円	R3-R2 千円	R4-R3 千円	R4-R3 千円	R2-R元 %	R3-R2 %	R4-R3 %	R2 %	R3 %	R4 %	R2-R元 %	R3-R2 %	R4-R3 %	R2 %	R3 %	R4 %
給与所得者	2,209,216	2,078,640	2,170,239	2,170,239	▲ 14,165	▲ 130,576	91,599	91,599	▲ 0.6	▲ 5.9	4.4	86.7	85.8	85.3	86.7	85.8	86.7	85.8	85.8	85.3
営業所得者	115,960	113,637	113,826	113,826	▲ 4,191	▲ 2,323	189	189	▲ 3.5	▲ 2.0	0.2	4.5	4.7	4.5	4.5	4.7	4.5	4.7	4.7	4.5
農業所得者	859	564	904	904	202	▲ 295	340	340	30.7	▲ 34.3	60.3	0.0	0.0	0.0	0.0	0.0	0.0	0.0	0.0	0.0
その他の所得者	191,099	197,615	191,670	191,670	▲ 8,414	6,516	▲ 5,945	▲ 5,945	▲ 4.2	3.4	▲ 3.0	7.4	8.2	7.5	7.4	8.2	7.4	8.2	8.2	7.5
分離譲渡所得者	31,472	31,395	69,045	69,045	1,399	▲ 77	37,650	37,650	4.7	▲ 0.2	119.9	1.2	1.3	2.7	1.2	1.3	1.2	1.3	1.3	2.7
合計	2,548,606	2,421,851	2,545,684	2,545,684	▲ 25,169	▲ 126,755	123,833	123,833	▲ 1.0	▲ 5.0	5.1	100.0	100.0	100.0	100.0	100.0	100.0	100.0	100.0	100.0

(6) 市民税普通徴収、特別徴収状況（現年課税分）

区分 年度	普通徴収				特別徴収			
	調定額		収入済額 千円	収納率 %	調定額		収入済額 千円	収納率 %
	人員 人	金額 千円			人員 人	金額 千円		
H28	8,514	617,884	600,413	97.2	17,344	2,080,957	2,070,411	99.5
H29	8,167	566,418	544,334	96.1	17,827	2,106,777	2,096,161	99.5
H30	6,559	465,336	448,254	96.3	19,703	2,255,585	2,246,778	99.6
R元	6,484	425,542	410,335	96.4	19,833	2,309,233	2,298,954	99.6
R2	6,426	427,905	410,578	96.0	19,737	2,298,547	2,289,194	99.6
R3	6,130	409,756	398,340	97.2	19,777	2,198,519	2,188,675	99.6

(7) 市県民税のうち県民税の占める割合（現年課税分）

区分 年度	調定額			比率		前年対比	
	市民税（個人） 千円	県民税（個人） 千円	計 千円	市民税 %	県民税 %	市民税 %	県民税 %
H28	2,698,841	1,789,883	4,488,724	60.1	39.9	103.9	103.9
H29	2,673,195	1,772,845	4,446,040	60.1	39.9	99.0	99.0
H30	2,720,922	1,804,539	4,525,461	60.1	39.9	101.8	101.8
R元	2,734,775	1,813,956	4,548,731	60.1	39.9	100.5	100.5
R2	2,726,452	1,808,309	4,534,761	60.1	39.9	99.7	99.7
R3	2,608,275	1,729,616	4,337,891	60.1	39.9	95.7	95.6

2. 法人市民税

(1) 年度別納税義務者数（課税状況調から）

（単位 人）

区分	年度	H28	H29	H30	R元	R2	R3
	50億円超 50人超		11	11	10	10	10
10億円超 50億円以下 50人超		1	1	1	1	1	2
10億円超 50人以下		64	74	70	66	67	61
1億円超 10億円以下 50人超		11	13	13	13	11	10
1億円超 10億円以下 50人以下		56	63	61	61	58	58
1千万円超 1億円以下 50人超		28	29	28	27	28	24
1千万円超 1億円以下 50人以下		273	278	279	272	271	277
1千万円以下 50人超		8	7	7	6	6	8
上記以外		1,136	1,141	1,124	1,123	1,112	1,113
合計		1,588	1,617	1,593	1,579	1,564	1,562

(2) 法人市民税年度別調定額の推移

（単位 千円）

区分 年度	均等割額	法人税割額	合計	対前年比 %
H28	167,450	376,446	543,896	75.5
H29	178,871	400,365	579,236	106.5
H30	170,364	393,249	563,613	97.3
R元	171,109	355,727	526,836	93.5
R2	164,330	203,642	367,972	69.8
R3	161,176	181,584	342,760	93.1

3 固定資産税及び都市計画税

(1) 年度別納税義務者数の推移 (概要調書から)

区分	年度	総数	免税点未満のもの	免税点以上のもの	免税点
		人	人	人	万円
土地	29	18,905	3,132	15,773	30
	30	18,949	3,154	15,795	〃
	元	18,955	3,166	15,789	〃
	2	19,004	3,205	15,799	〃
	3	19,067	3,223	15,844	〃
	4	19,148	3,224	15,924	〃
家屋	29	17,404	903	16,501	20
	30	17,434	882	16,552	〃
	元	17,433	841	16,592	〃
	2	17,451	816	16,635	〃
	3	17,469	933	16,536	〃
	4	17,505	784	16,721	〃
償却資産	29	2,045	1,088	957	150
	30	2,077	1,081	996	〃
	元	2,089	1,092	997	〃
	2	2,105	1,100	1,005	〃
	3	2,038	1,196	842	〃
	4	2,142	1,153	989	〃

(2) 固定資産税 年度別課税標準額・調定額の推移 (概要調書時点)

年度	課税標準額				調定額	前年比
	土地	家屋	償却資産	計		
	千円	千円	千円	千円	千円	%
29	65,468,396	94,944,370	44,688,933	205,101,699	2,837,278	—
30	64,491,879	91,944,923	45,423,177	201,859,979	2,793,086	98.4
元	63,806,636	93,675,468	47,380,714	204,862,818	2,833,007	101.4
2	63,337,969	96,150,120	45,979,257	205,467,346	2,838,488	100.2
3	62,266,814	86,310,313	40,708,780	189,285,907	2,613,416	92.1
4	61,372,205	95,911,090	46,050,245	203,333,540	2,795,699	107.0

(3) 国有資産等所在市町村交付金の推移

区分 年度	件数	課税標準額	交付金額	前年比
	件	千円	千円	%
29	9	1,271,005	17,794	—
30	9	1,252,795	17,539	98.6
元	9	1,213,131	16,983	96.8
2	8	1,200,997	16,814	99.0
3	8	1,199,260	16,789	99.9
4	8	1,157,771	16,209	96.5

(4) 都市計画税 年度別課税標準額・調定額の推移 (概要調書時点)

区分 年度	課税標準額			調定額	前年比
	土地	家屋	計		
	千円	千円	千円	千円	%
29	86,922,257	94,932,919	181,855,176	362,407	—
30	85,678,403	91,933,487	177,611,890	353,904	97.7
元	84,790,495	93,664,032	178,454,527	355,607	100.5
2	84,113,217	96,138,684	180,251,901	359,194	101.0
3	82,599,640	86,653,428	169,253,068	337,243	93.9
4	81,545,467	96,375,989	177,921,456	354,591	105.1

(5) 令和4年度土地に関する概要調査

参考 実際免税点の額 300,000円

区分	地積			積			決定価格			筆数				単位当たり価格	
	非課税 地積 (㎡) (イ)	評価 総地積 (㎡) (ロ)	法定免税点 未満のもの (㎡) (ハ)	法定免税点 以上のもの (㎡) (ニ)	法定免税点 以上のもの (㎡) (ヘ)	法定免税点 以上のもの (千円) (ト)	総額 (千円) (ホ)	法定免税点 未満のもの (千円) (ヘ)	法定免税点 以上のもの (千円) (ハ)	非課税 地筆数 (筆) (ル)	評価 総筆数 (筆) (ヲ)	法定免税点 未満のもの (筆) (ワ)	法定免税点 以上のもの (筆) (カ)	平均価格 (円/㎡) (ヨ)	最高価格 (円/㎡) (タ)
田	一般	田	-	1,020,010	108,147	911,863	113,318	10,625	102,693	-	2,791	333	2,458	111	167
	介在田・市街化区域田	-	-	7,802	35	7,767	75,957	393	75,564	-	26	2	24	9,736	22,643
畑	一般	畑	-	2,388,063	396,867	1,991,196	114,356	18,069	96,287	-	7,631	1,392	6,239	48	96
	介在畑・市街化区域畑	-	-	24,189	105	24,084	242,031	368	241,663	-	76	3	73	10,006	24,870
宅	小規模住宅用地	-	-	3,601,733	110,748	3,490,985	68,510,876	1,132,048	67,378,828	-	30,475	1,611	28,864	19,022	41,400
	一般住宅用地	-	-	1,603,610	6,124	1,597,486	28,567,616	65,310	28,502,306	-	20,282	534	19,748	17,815	39,077
	商業地等(非住宅用地)	-	-	2,277,390	1,023	2,276,367	42,960,237	9,407	42,950,830	-	8,031	65	7,966	18,864	41,400
地	計	-	-	7,482,733	117,895	7,364,838	140,038,729	1,206,765	138,831,964	-	58,788	2,210	56,578	18,715	41,400
	塩田	-	-	-	-	-	-	-	-	-	-	-	-	-	-
鉱泉地	100	-	-	-	-	-	-	-	-	1	-	-	-	-	
池	沼	-	-	6,139	52	6,087	11,911	3	11,908	-	20	1	19	1,940	7,009
	山	8,439,744	15,137,681	1,573,230	13,564,451	484,922	53,227	431,695	494	11,480	2,362	9,118	32	46	
林	介在	-	-	-	-	-	-	-	-	-	-	-	-	-	
	場	-	-	3,850	3,850	140	140	-	140	-	4	4	36	36	
原	野	2,607,696	3,100,299	55,085	3,045,214	47,036	1,706	45,330	85	933	198	735	15	124	
	ゴルフ場の用地	-	592,680	2,266	590,414	343,644	1,310	342,334	-	363	9	354	580	826	
雑	遊園地等の用地	-	-	-	-	-	-	-	-	-	-	-	-	-	
	鉄道用地	-	146,808	-	146,808	647,863	-	647,863	-	800	-	800	4,413	4,413	
種	その他の雑種地	222,931	1,469,409	44,027	1,425,382	12,920,275	31,886	12,888,389	616	5,184	503	4,681	8,793	40,158	
	計	222,931	2,208,897	46,293	2,162,604	13,911,782	33,196	13,878,586	616	6,347	512	5,835	6,298	40,158	
そ	その他	42,449,866	-	-	-	-	-	-	45,597	-	-	-	-	-	
	合計	53,720,337	31,379,663	2,297,709	29,081,954	155,040,182	1,324,352	153,715,830	46,793	88,096	7,013	81,083	4,941	-	

(6) 令和4年度家屋に関する概要調書

区 分		納 税 義務者数 (人)	棟 数 (棟)	床 面 積 (㎡)	決定価格 (千円)	単位当たり 価 格 (円)
木 造	総 数	—	20,267	2,257,700	40,304,942	17,852
	法定免税点 未満のもの	—	1,029	54,525	75,838	1,391
	法定免税点 以上のもの	—	19,238	2,203,175	40,229,104	18,260
木 造 以 外	総 数	—	6,713	1,686,212	56,721,655	33,639
	法定免税点 未満のもの	—	69	1,513	7,858	5,194
	法定免税点 以上のもの	—	6,644	1,684,699	56,713,797	33,664
計	総 数	17,505	26,980	3,943,912	97,026,597	24,602
	法定免税点 未満のもの	784	1,098	56,038	83,696	1,494
	法定免税点 以上のもの	16,721	25,882	3,887,874	96,942,901	24,935
非課税家屋		—	239	133,513	—	—

参考 実際免税点の額 200,000円

(7) 令和4年度償却資産に関する概要調書

種 類	決定価格 (千円)	課税標準額 (千円)	課 税 標 準 額 の 内 訳		
			課税標準の特例 規定の適用を受 けるもの (イ) (千円)	(イ) 以外のもの (ロ) (千円)	
市長が 価格等 を決定 したもの	構 築 物	5,961,928	5,935,651	8,770	5,926,881
	機 械 及 び 装 置	25,701,846	22,977,600	203,191	22,774,409
	船 舶	2,616	2,616	—	2,616
	航 空 機	—	—	—	—
	車 両 及 び 運 搬 具	101,681	101,681	—	101,681
	工 具 ・ 器 具 及 び 備 品	5,483,329	5,392,451	4,012	5,388,439
	小 計 (ハ)	37,251,400	34,409,999	215,973	34,194,026
法十 第九 条百 零八 係	総務大臣が価格等を決定し、配分 したもの	11,574,098	11,528,691	—	—
	県知事が価格等を決定し、配分し たもの	111,555	111,555	—	—
	小 計 (ニ)	11,685,653	11,640,246	—	—
法第743条第1項の規定により道府県知事 が価格等を決定したもの (ホ)		—	—	—	—
合 計 (ハ) + (ニ) + (ホ)		48,937,053	46,050,245	—	—
同 上 内 訳	市 町 村 分 の 額	—	46,050,245	—	—
	道 府 県 分 の 額	—	—	—	—

(8) 償却資産の推移 (概要調査から)

種 類	年 度		29		30		元		2		3		4	
	決定価格	構成比	決定価格	構成比	決定価格	構成比	決定価格	構成比	決定価格	構成比	決定価格	構成比	決定価格	構成比
	千円	%	千円	%	千円	%	千円	%	千円	%	千円	%	千円	%
構 築 物	5,092,082	11.2	5,317,128	11.4	5,394,737	11.0	5,606,553	11.4	5,452,936	11.7	5,961,928	12.2		
機 械 及 び 装 置	23,621,764	51.9	24,188,980	52.0	26,162,465	53.5	25,990,791	53.1	24,059,601	51.8	25,701,846	52.5		
船	3,980	0.0	3,126	0.0	2,671	0.0	2,391	0.0	2,197	0.0	2,616	0.0		
航 空 機	0	0.0	0	0.0	0	0.0	0	0.0	0	0.0	0	0.0		
車 両 及 び 運 搬 具	102,865	0.2	106,990	0.2	106,037	0.2	114,038	0.2	103,442	0.2	101,681	0.2		
工 具 ・ 器 具 及 び 備 品	4,975,359	10.9	5,076,926	10.9	5,183,728	10.6	5,252,650	10.7	4,882,535	10.5	5,483,329	11.2		
小 計	33,796,050	74.3	34,693,150	74.5	36,849,638	75.3	36,966,423	75.5	34,500,711	74.3	37,251,400	76.1		
法 第 三 八 九 条 の 小 計	11,465,480	25.2	11,647,301	25.0	11,888,017	24.3	11,854,640	24.2	11,811,474	25.4	11,574,098	23.7		
法 第 七 四 三 条 第 一 項 により 県 知 事 が 償 却 価 格 を 決 定 し た も の	239,934	0.5	205,864	0.4	176,631	0.4	151,541	0.3	130,017	0.3	111,555	0.2		
法 第 七 四 三 条 第 一 項 により 県 知 事 が 償 却 価 格 を 決 定 し た も の	11,705,414	25.7	11,853,165	25.5	12,064,648	24.7	12,006,181	24.5	11,941,491	25.7	11,685,653	23.9		
合 計	45,501,464	100.0	46,546,315	100.0	48,914,286	100.0	48,972,604	100.0	46,442,202	100.0	48,937,053	100.0		
前 年 対 比 (%)	-	-	102.3	-	105.1	-	100.1	-	94.8	-	105.4	-		
課 税 標 準 額 (千円)	44,688,109	-	45,403,887	-	46,805,575	-	45,937,776	-	40,708,051	-	46,050,245	-		
前 年 対 比 (%)	-	-	101.6	-	103.1	-	98.1	-	88.6	-	113.1	-		
個 人	151	15.8	177	17.8	189	19.0	200	19.9	176	20.9	182	18.4		
法 人	806	84.2	819	82.2	808	81.0	805	80.1	666	79.1	807	81.6		
合 計	957	100.0	996	100.0	997	100.0	1,005	100.0	842	100.0	989	100.0		
前 年 対 比 (%)	-	-	104.1	-	100.1	-	100.8	-	83.8	-	117.5	-		

4 諸 税

(1) 軽自動車の課税台数の推移

車 種		年 度							
		H28	H29	H30	R元	R2	R3		
原動機付自転車	50cc 以下	1,586	1,454	1,375	1,268	1,196	1,135		
	90cc 以下	209	187	172	170	157	150		
	125cc まで	235	239	254	261	272	282		
	ミニカー	28	31	27	25	24	19		
軽自動車及び小型特殊自動車	二輪（側車付含む）		628	593	585	585	588	590	
	三 輪		2	2	2	2	2	2	
	四輪車	乗 用	営業用	1	1	1	2	2	1
			自家用	13,349	13,446	13,555	13,707	13,836	13,943
		貨物 用	営業用	99	97	108	107	99	94
			自家用	4,164	4,116	4,059	3,982	3,975	3,958
	計		17,613	17,660	17,723	17,798	17,912	17,996	
	農 耕 作 業 用		129	129	133	132	133	132	
そ の 他		154	154	152	155	152	151		
二輪の小型自動車		690	706	693	713	722	740		
合 計		21,274	21,155	21,120	21,109	21,158	21,197		
前年対比（％）		100.5	99.4	99.8	99.9	100.2	100.2		

(2) 市たばこ税の推移

区 分		年 度					
		H28	H29	H30	R元	R2	R3
売上本数（千本）		72,001	65,651	61,709	59,687	53,252	53,894
調定額（千円）		373,484	341,900	333,665	338,539	312,840	339,907
前年対比（％）		96.1	91.5	97.6	101.5	92.4	108.7

(3) 入湯税の推移

区 分		年 度					
		H28	H29	H30	R元	R2	R3
調定額（千円）		1,504	1,559	1,727	1,741	1,276	1,325
前年対比（％）		99.1	103.7	110.8	100.8	73.3	103.8

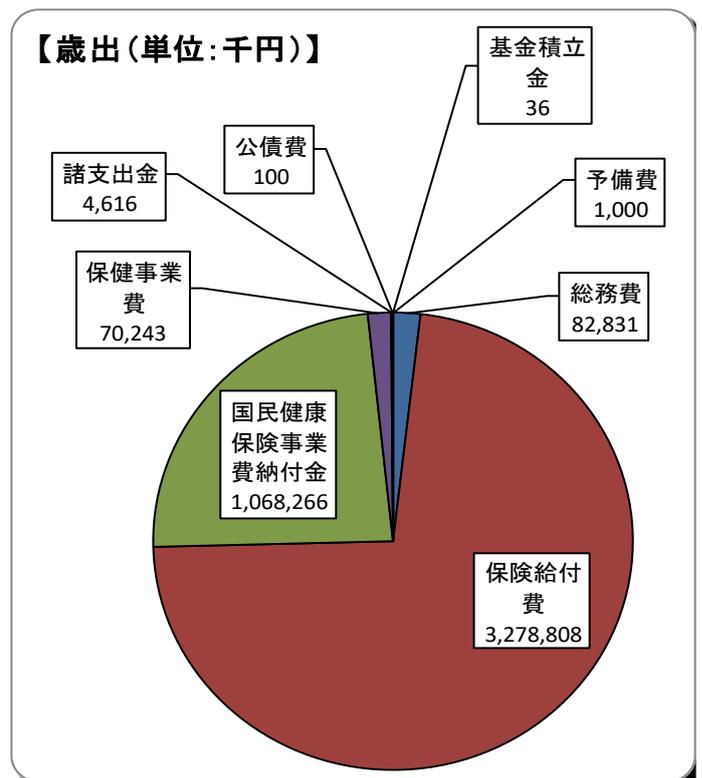
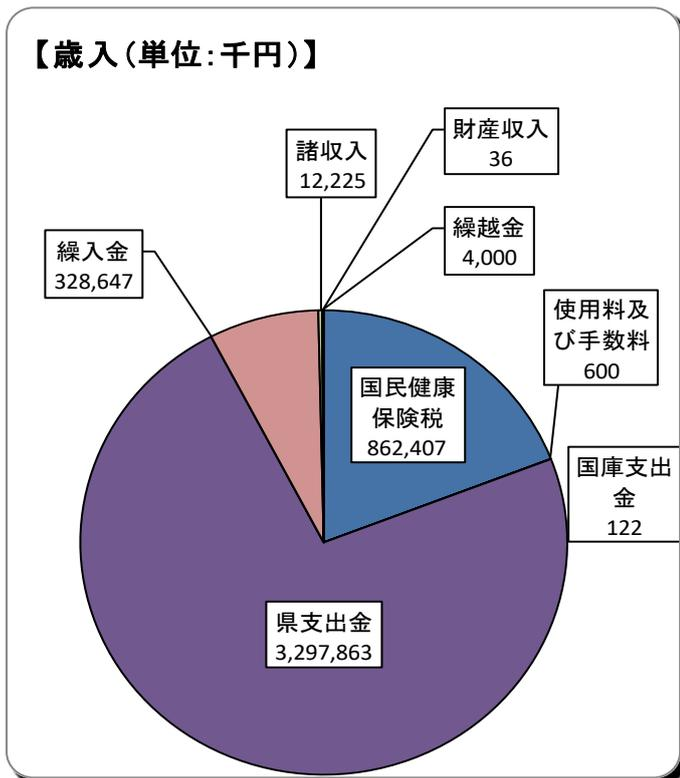
対象施設・・・諏訪湖サービスエリア下り線（ホテル紅や）

5 国民健康保険税

(1) 令和4年度国民健康保険事業特別会計予算

歳 入			歳 出		
款	予 算 額	比 率	款	予 算 額	比 率
	千円	%		千円	%
国民健康保険税	862,407	19.1	総 務 費	82,831	1.8
使用料及び手数料	600	0.0	保 険 給 付 費	3,278,808	72.8
国 庫 支 出 金	122	0.0	国民健康保険事業費金 納 付 金	1,068,266	23.7
県 支 出 金	3,297,863	73.2	保 健 事 業 費	70,243	1.6
繰 入 金	328,647	7.3	諸 支 出 金	4,616	0.1
諸 収 入	12,225	0.3	基 金 積 立 金	36	0.0
財 産 収 入	36	0.0	公 債 費	100	0.0
繰 越 金	4,000	0.1	予 備 費	1,000	0.0
歳 入 合 計	4,505,900	100.0	歳 出 合 計	4,505,900	100.0

各項目の数値は端数処理（千円未満または小数点以下第2位四捨五入）をしているため、合計と一致しない場合があります。



(2) 令和3年・4年度国保税当初予算対比

税目		区分		令和4年度	令和3年度	比較	(A)
				(A)	(B)	(A)-(B)	(B)
				千円	千円	千円	%
国民健康保険税	一般	現年課税分	医療	572,744	604,930	△32,186	94.6
			支援	190,459	194,300	△3,841	98.0
			介護	61,304	60,800	504	100.8
		滞納繰越分	医療	25,150	25,120	30	100.1
			支援	7,960	8,470	△510	93.9
			介護	4,730	4,150	580	113.9
		小計			862,347	897,770	△35,423
	退職者	現年課税分	医療	0	20	△20	0.0
			支援	0	40	△40	0.0
			介護	0	40	△40	0.0
		滞納繰越分	医療	40	20	20	200.0
			支援	10	40	△30	25.0
			介護	10	30	△20	33.3
		小計			60	190	△130
	総計	現年課税分	医療	572,744	604,950	△32,206	94.6
			支援	190,459	194,340	△3,881	98.0
			介護	61,304	60,840	464	100.7
		滞納繰越分	医療	25,190	25,140	50	100.1
支援			7,970	8,510	△540	93.6	
介護			4,740	4,180	560	113.3	
合計			862,407	897,960	△35,553	96.0	

(3) 加入者の状況（毎年3月31日現在）

年度	区分	加入状況及び割合			
		世帯数	加入率	被保険者数	加入率
		世帯	%	人	%
28		6,872	35.8	10,945	22.2
29		6,577	34.3	10,256	21.0
30		6,292	32.6	9,704	20.0
元		6,087	31.4	9,254	19.3
2		6,007	31.0	9,062	19.2
3		5,815	30.5	8,652	18.5

(4) 年度別被保険者1人当たり負担額の推移（調定額）

区分	年度					
	28	29	30	元	2	3
		円	円	円	円	円
医療給付費分	63,560	64,541	66,341	66,356	65,739	69,636
後期高齢者支援金分	17,673	17,955	21,257	22,054	23,574	22,754
介護納付金分	22,765	23,545	21,891	23,944	26,290	23,812

(5) 保険税率及び賦課割合

年度	区分	保険税率			税率			心能割			心益割			限度額
		所得割	資産割	均等割	均等割	平等割	所得割	資産割	計	均等割	平等割	計		
		%	%	円	円	円	%	%	%	%	%	%	円	
30	医療給付費分	7.47	19.15	17,400	16,400	57.8	5.9	63.7	22.6	13.7	36.3	580,000		
	後期高齢者支援金分	2.27	4.51	6,800	5,600	54.1	4.3	58.4	27.2	14.4	41.6	190,000		
	介護納付金分	1.84	3.95	6,100	5,100	55.4	3.6	59.0	23.8	17.2	41.0	160,000		
元	医療給付費分	7.36	18.95	18,200	16,800	56.0	5.9	61.9	23.8	14.3	38.1	610,000		
	後期高齢者支援金分	2.33	4.51	7,400	6,000	52.3	4.2	56.5	28.5	15.0	43.5	190,000		
	介護納付金分	1.99	3.95	7,200	5,400	53.6	3.3	56.9	26.1	17.0	43.1	160,000		
2	医療給付費分	7.05	17.92	18,200	16,800	55.3	5.8	61.1	24.2	14.7	38.9	630,000		
	後期高齢者支援金分	2.43	4.51	8,100	6,400	51.7	3.9	55.6	29.2	15.2	44.4	190,000		
	介護納付金分	2.20	3.95	8,300	6,200	52.6	2.9	55.5	26.9	17.6	44.5	170,000		
3	医療給付費分	7.92	17.92	20,000	16,800	55.6	5.5	61.1	25.0	13.9	38.9	630,000		
	後期高齢者支援金分	2.38	4.47	8,100	6,400	49.8	4.1	53.9	30.3	15.8	46.1	190,000		
	介護納付金分	1.98	3.60	8,300	6,200	48.9	2.7	51.6	29.3	19.1	48.4	170,000		
4	医療給付費分	7.61	11.95	21,800	20,000							650,000		
	後期高齢者支援金分	2.40	2.98	8,600	6,800							200,000		
	介護納付金分	2.02	2.40	8,600	6,800							170,000		

(6) 令和3年度 国民健康保険税収納状況

(単位：円、%)

項 目	目 別	予 算 額	調 定 額	収 入 済 額	收 入 步 合			不 納 欠 損 額	収 入 未 済 額	
					対 予 算	調 定				
						当 年 度	前 年 度			増 減
国 民 健 康 保 險 税	一 般	現 年	604,930,000	621,221,709	595,990,172	98.5	95.9	95.8	0	25,231,537
		滞 繰	25,120,000	72,949,845	23,500,327	93.6	32.2	37.4	983,990	48,465,528
		計	630,050,000	694,171,554	619,490,499	98.3	89.2	88.9	983,990	73,697,065
	支 援	現 年	194,300,000	202,986,405	194,586,850	100.1	95.9	95.7	0	8,399,555
		滞 繰	8,470,000	23,461,498	7,709,370	91.0	32.9	38.1	284,059	15,468,069
		計	202,770,000	226,447,903	202,296,220	99.8	89.3	89.8	284,059	23,867,624
	介 護	現 年	60,800,000	63,126,286	58,856,091	96.8	93.2	92.6	0	4,270,195
		滞 繰	4,150,000	14,060,047	4,401,173	106.1	31.3	35.9	204,394	9,454,480
		計	64,950,000	77,186,333	63,257,264	97.4	82.0	83.1	204,394	13,724,675
	小 計	現 年	860,030,000	887,334,400	849,433,113	98.8	95.7	95.5	0	37,901,287
		滞 繰	37,740,000	110,471,390	35,610,870	94.4	32.2	37.3	1,472,443	73,388,077
		計	897,770,000	997,805,790	885,043,983	98.6	88.7	88.6	1,472,443	111,289,364
退 職 者	医 療	現 年	20,000	0	0	0.0	0.0	100.0	0	0
		滞 繰	20,000	282,243	114,527	572.6	40.6	50.8	0	167,716
		計	40,000	282,243	114,527	286.3	40.6	53.4	0	167,716
	支 援	現 年	40,000	0	0	0.0	0.0	100.0	0	0
		滞 繰	40,000	83,502	33,998	85.0	40.7	49.8	0	49,504
		計	80,000	83,502	33,998	42.5	40.7	52.8	0	49,504
	介 護	現 年	40,000	0	0	0.0	0.0	100.0	0	0
		滞 繰	30,000	81,045	36,641	122.1	45.2	53.0	0	44,404
		計	70,000	81,045	36,641	52.3	45.2	55.3	0	44,404
	小 計	現 年	100,000	0	0	0.0	0.0	100.0	0	0
		滞 繰	90,000	446,790	185,166	205.7	41.4	51.0	0	261,624
		計	190,000	446,790	185,166	97.5	41.4	53.6	0	261,624
総 計	医 療	現 年	604,950,000	621,221,709	595,990,172	98.5	95.9	95.8	0	25,231,537
		滞 繰	25,140,000	73,232,088	23,614,854	93.9	32.2	37.5	983,990	48,633,244
		計	630,090,000	694,453,797	619,605,026	98.3	89.2	88.8	983,990	73,864,781
	支 援	現 年	194,340,000	202,986,405	194,586,850	100.1	95.9	95.7	0	8,399,555
		滞 繰	8,510,000	23,545,000	7,743,368	91.0	32.9	38.2	284,059	15,517,573
		計	202,850,000	226,531,405	202,330,218	99.7	89.3	89.8	284,059	23,917,128
	介 護	現 年	60,840,000	63,126,286	58,856,091	96.7	93.2	92.6	0	4,270,195
		滞 繰	4,180,000	14,141,092	4,437,814	106.2	31.4	36.2	204,394	9,498,884
		計	65,020,000	77,267,378	63,293,905	97.3	81.9	83.0	204,394	13,769,079
	合 計	現 年	860,130,000	887,334,400	849,433,113	98.8	95.7	95.5	0	37,901,287
		滞 繰	37,830,000	110,918,180	35,796,036	94.6	32.3	37.5	1,472,443	73,649,701
		計	897,960,000	998,252,580	885,229,149	98.6	88.7	88.6	1,472,443	111,550,988

(7) 年度別決算額の比較

項目	令和元年度						令和2年度						令和3年度					
	調定額	収入済額	前年対比		収納率	調定額	収入済額	前年対比		収納率	調定額	収入済額	前年対比		収納率			
			%	%				%	%				%	%		%	%	
一	現	千円	千円	%	%	千円	千円	%	%	千円	千円	%	%	千円	千円	%	%	
	滞	628,349	600,754	95.4	95.5	604,686	579,233	96.2	96.4	621,222	595,990	102.7	102.9	621,222	595,990	102.7	102.9	
	計	84,697	28,336	94.6	96.0	81,424	30,421	96.1	107.4	72,950	23,500	89.6	77.2	72,950	23,500	89.6	77.2	
般	現	713,046	629,090	95.3	95.5	686,110	609,654	96.2	96.9	694,172	619,490	101.2	101.6	694,172	619,490	101.2	101.6	
	滞	208,839	199,598	98.9	99.0	216,843	207,599	103.8	104.0	202,986	194,587	93.6	93.7	202,986	194,587	93.6	93.7	
	計	24,644	8,397	99.1	102.4	24,697	9,418	100.2	112.2	23,462	7,709	95.0	81.9	23,462	7,709	95.0	81.9	
国民健康保険	現	233,483	207,995	98.9	99.1	241,540	217,017	103.5	104.3	226,448	202,296	93.8	93.2	226,448	202,296	93.8	93.2	
	滞	66,891	61,992	104.4	104.2	71,787	66,502	107.3	107.3	63,126	58,856	87.9	88.5	63,126	58,856	87.9	88.5	
	計	14,381	4,383	92.1	90.0	14,504	5,214	100.9	119.0	14,060	4,401	96.9	84.4	14,060	4,401	96.9	84.4	
退職者	現	81,272	66,375	102.0	103.1	86,291	71,716	106.2	108.0	77,186	63,257	89.4	88.2	77,186	63,257	89.4	88.2	
	滞	904,079	862,343	96.8	96.9	893,315	853,333	98.8	99.0	887,334	849,433	99.3	99.5	887,334	849,433	99.3	99.5	
	計	123,722	41,117	95.1	96.6	120,626	45,053	97.5	109.6	110,471	35,611	91.6	79.0	110,471	35,611	91.6	79.0	
健康保険	現	1,027,801	903,460	96.6	96.9	1,013,941	898,387	98.7	99.4	997,806	885,044	98.4	98.5	997,806	885,044	98.4	98.5	
	滞	909	883	20.5	20.4	45	45	5.0	5.1	0	0	0.0	0.0	0	0	0.0	0.0	
	計	1,258	467	31.5	29.1	817	415	64.9	88.9	282	115	34.5	27.7	282	115	34.5	27.7	
保険	現	2,167	1,350	25.7	22.8	862	460	39.8	34.1	282	115	32.7	25.0	282	115	32.7	25.0	
	滞	299	291	21.0	20.8	15	15	5.0	5.2	0	0	0.0	0.0	0	0	0.0	0.0	
	計	359	132	42.9	33.1	235	117	65.5	88.4	84	34	35.7	29.1	84	34	35.7	29.1	
税	現	658	423	29.1	23.5	250	132	38.0	31.2	84	34	33.6	25.8	84	34	33.6	25.8	
	滞	247	241	21.1	21.1	12	12	4.9	5.0	0	0	0.0	0.0	0	0	0.0	0.0	
	計	380	147	40.9	33.7	239	127	62.9	86.3	81	37	33.9	29.1	81	37	33.9	29.1	
総計	現	628	388	29.9	24.6	251	139	40.0	35.8	81	37	32.3	26.6	81	37	32.3	26.6	
	滞	1,455	1,415	20.7	20.6	72	72	4.9	5.1	0	0	0.0	0.0	0	0	0.0	0.0	
	計	1,997	746	34.7	30.6	1,291	659	64.6	88.3	447	185	34.6	28.1	447	185	34.6	28.1	
総計	現	3,452	2,161	27.0	23.2	1,363	731	39.5	33.8	447	185	32.8	25.3	447	185	32.8	25.3	
	滞	629,257	601,637	94.9	95.0	604,731	579,278	96.1	96.3	621,222	595,990	102.7	102.9	621,222	595,990	102.7	102.9	
	計	85,955	28,803	91.9	92.6	82,241	30,836	95.7	107.1	73,232	23,615	89.0	76.6	73,232	23,615	89.0	76.6	
総計	現	715,212	630,440	94.5	94.9	686,973	610,115	96.1	96.8	694,454	619,605	101.1	101.6	694,454	619,605	101.1	101.6	
	滞	209,138	199,888	98.4	98.5	216,858	207,614	103.7	103.9	202,986	194,587	93.6	93.7	202,986	194,587	93.6	93.7	
	計	25,004	8,530	97.3	99.2	24,932	9,535	99.7	111.8	23,545	7,743	94.4	81.2	23,545	7,743	94.4	81.2	
総計	現	234,142	208,418	98.3	98.5	241,790	217,149	103.3	104.2	226,531	202,330	93.7	93.2	226,531	202,330	93.7	93.2	
	滞	67,139	62,233	102.9	102.6	71,799	66,514	106.9	106.9	63,126	58,856	87.9	88.5	63,126	58,856	87.9	88.5	
	計	14,761	4,530	89.2	85.4	14,743	5,341	99.9	117.9	14,141	4,438	95.9	83.1	14,141	4,438	95.9	83.1	
総計	現	81,900	66,763	100.1	101.2	86,542	71,855	105.7	107.6	77,267	63,294	89.3	88.1	77,267	63,294	89.3	88.1	
	滞	905,534	863,758	96.2	96.3	893,388	853,407	98.7	98.8	887,334	849,433	99.3	99.5	887,334	849,433	99.3	99.5	
	計	125,720	41,863	92.6	93.0	121,917	45,712	97.0	109.2	110,918	35,796	91.0	78.3	110,918	35,796	91.0	78.3	
総計	1,031,254	905,621	95.8	96.1	1,015,305	899,119	98.5	99.3	998,253	885,229	98.3	98.5	998,253	885,229	98.3	98.5		

各項目の数値は端数処理（千円未満四捨五入）をしているため、合計と一致しない場合があります。

V 市税等の徴収

1 県下19市市税収納率比較表

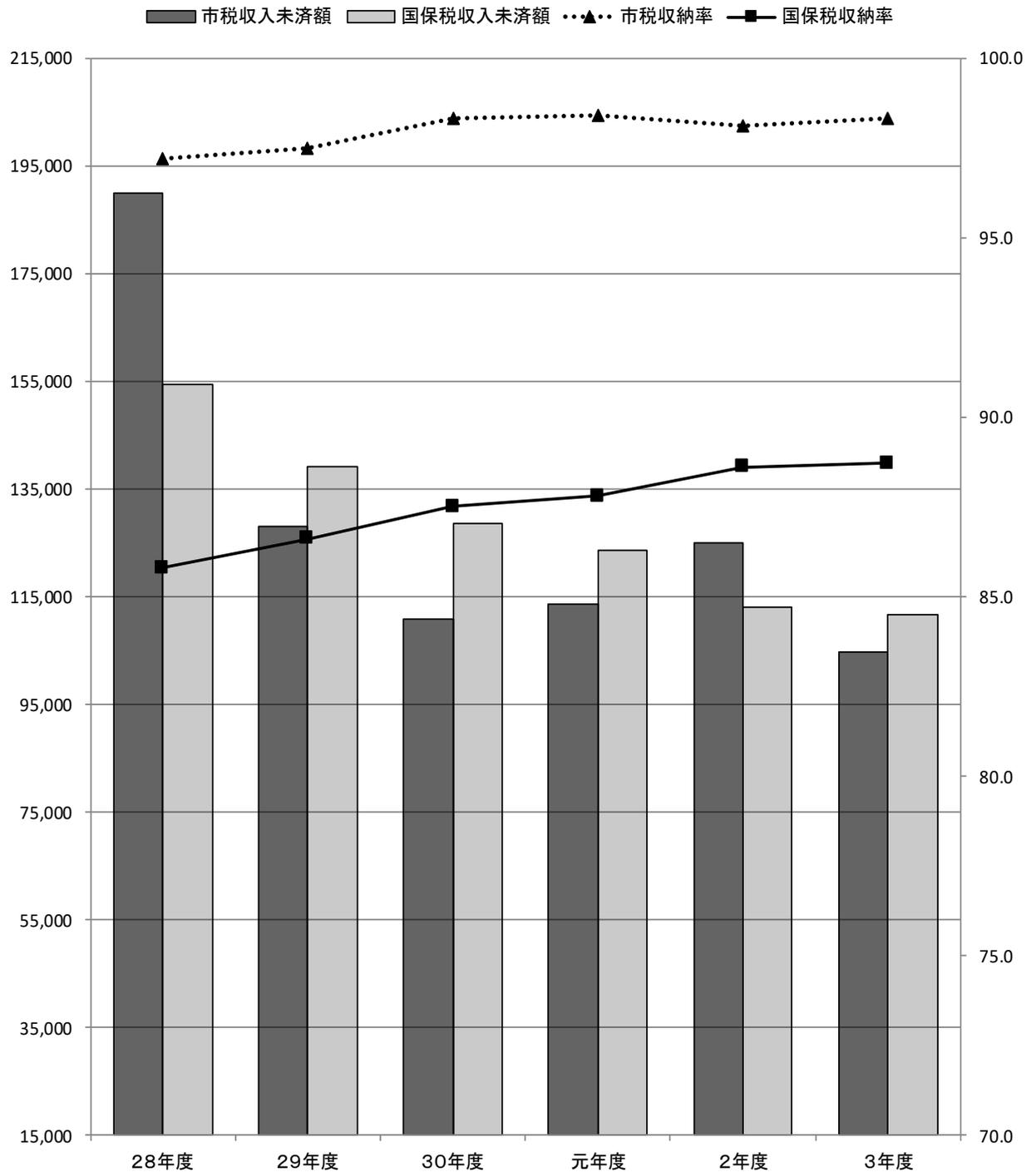
(単位:%)

区分 市名	29年度				30年度				元年度				2年度				3年度													
	現年度分		滞繰分		合計		現年度分		滞繰分		合計		現年度分		滞繰分		合計		現年度分		滞繰分		合計							
	収納率	順位	収納率	順位	収納率	順位	収納率	順位	収納率	順位	収納率	順位	収納率	順位	収納率	順位	収納率	順位	収納率	順位	収納率	順位	収納率	順位						
長野	99.3	4	30.3	6	98.0	2	99.4	5	36.3	5	98.5	2	99.4	6	37.9	6	98.7	3	99.3	3	44.0	3	98.6	2	99.7	4	52.6	3	99.1	3
松本	99.1	8	28.7	9	96.6	11	99.3	7	34.6	7	97.4	9	99.3	10	32.7	10	97.8	10	99.0	8	37.2	9	97.9	10	99.5	11	46.7	8	98.4	9
上田	98.7	17	27.8	11	95.2	15	98.9	18	29.1	12	95.9	16	99.1	15	25.4	13	96.4	15	98.7	15	25.2	17	96.2	16	99.4	12	33.1	15	97.1	16
岡谷	99.1	8	38.0	3	97.5	5	99.2	10	47.5	2	98.3	4	99.2	13	46.3	3	98.4	6	99.0	8	46.5	1	98.1	5	99.2	15	51.9	4	98.3	11
飯田	99.6	1	46.4	1	99.0	1	99.6	1	50.5	1	99.2	1	99.7	1	58.6	1	99.4	1	98.8	12	37.3	8	98.4	4	99.8	2	71.9	1	99.4	1
諏訪	99.5	3	24.1	13	97.7	4	99.5	2	31.2	9	98.3	4	99.5	4	26.2	12	98.6	5	98.4	17	29.2	14	97.6	11	99.5	10	65.4	2	98.8	6
須坂	99.1	8	14.5	17	93.1	19	99.2	10	19.6	18	95.0	18	99.3	10	20.1	16	96.1	16	99.4	2	38.6	6	98.0	9	99.7	4	29.3	17	98.4	9
小諸	98.9	15	18.2	16	96.2	13	99.0	14	19.7	17	96.2	14	98.7	19	18.4	17	95.9	17	98.7	15	26.7	16	96.2	16	98.8	19	33.5	14	96.6	17
伊那	99.1	8	30.2	7	97.2	8	99.2	10	29.8	10	97.5	8	99.5	4	34.0	9	98.0	8	99.3	3	30.9	12	98.1	5	99.7	3	47.4	6	98.9	4
駒ヶ根	99.2	7	32.6	4	97.5	5	99.3	7	42.4	3	98.0	7	99.4	6	45.1	4	98.4	6	98.9	11	44.4	2	98.1	5	99.5	9	49.3	5	98.6	7
中野	98.9	15	13.3	19	93.6	18	99.0	14	15.1	19	93.9	19	99.0	17	16.8	18	94.3	19	98.8	12	18.5	19	94.4	19	99.2	17	27.7	18	95.7	18
大町	99.0	13	30.8	5	94.4	17	99.4	5	25.2	14	96.2	14	99.4	6	20.9	15	97.3	13	98.0	18	38.6	6	96.8	14	99.3	13	46.9	7	97.7	13
飯山	99.6	1	22.1	15	98.0	2	99.5	2	34.8	6	98.5	2	99.6	2	34.8	8	98.7	3	99.6	1	29.3	13	98.8	1	99.8	1	34.8	12	99.2	2
茅野	98.5	19	13.8	18	94.6	16	99.0	14	21.3	16	95.4	17	99.2	13	16.7	19	95.9	17	97.9	19	19.1	18	95.0	18	99.2	16	20.5	19	95.4	19
塩尻	99.1	8	27.7	12	96.9	9	99.2	10	27.8	13	97.1	10	99.4	6	39.6	5	97.9	9	99.3	3	39.7	5	98.1	5	99.6	7	42.8	10	98.5	8
佐久	98.7	17	29.9	8	96.0	14	98.8	19	29.8	10	96.5	13	98.9	18	28.8	11	96.7	14	98.8	12	33.0	11	96.8	14	99.1	18	32.5	16	97.2	15
千曲	99.3	4	40.8	2	97.5	5	99.5	2	36.7	4	98.1	6	99.6	2	48.0	2	98.9	2	99.2	7	40.8	4	98.6	2	99.5	8	46.1	9	98.9	5
東御	99.0	13	28.7	9	96.3	12	99.0	14	31.8	8	97.1	10	99.1	15	36.0	7	97.4	11	99.0	8	34.6	10	97.4	13	99.3	13	36.4	11	97.6	14
安曇野	99.3	4	24.1	13	96.7	10	99.3	7	24.0	15	97.0	12	99.3	10	25.1	14	97.4	11	99.3	3	27.3	15	97.5	12	99.6	6	34.0	13	98.1	12
市平均	99.1	-	26.9	-	96.8	-	99.3	-	29.8	-	97.3	-	99.3	-	29.7	-	97.7	-	99.0	-	32.5	-	97.6	-	99.5	-	40.7	-	98.2	-

2 市税及び国保税の収納率と収入未済額の推移

収入未済額(千円)

収納率(%)



	28年度	29年度	30年度	元年度	2年度	3年度
市税収入未済額	189,927	127,917	110,754	113,497	124,938	104,814
国保税収入未済額	154,388	139,067	128,598	123,680	112,867	111,551
市税収納率	97.2	97.5	98.3	98.4	98.1	98.3
国保税収納率	85.8	86.6	87.5	87.8	88.6	88.7

3 督促状発送状況

区分 \ 年度	28	29	30	元	2	3
	件	件	件	件	件	件
個人市民税	5,230	5,070	4,201	4,280	3,597	3,528
法人市民税	96	88	73	76	51	68
固定資産税 (含都市計画税)	5,135	4,829	4,727	4,833	4,606	4,645
軽自動車税	2,157	2,044	1,894	1,984	1,543	1,678
計	12,618	12,031	10,895	11,173	9,797	9,919
国民健康保険税	7,137	6,666	6,142	5,961	5,329	5,318

4 財産の差押状況（交付要求・参加差押等含む）

区分 \ 年度	28	29	30	元	2	3
	件	件	件	件	件	件
動産	1	1	3	7	1	16
不動産	26	16	11	14	14	9
債権	340	343	372	276	113	136
計	367	360	386	297	128	161

5 公売等実施の状況

区分 \ 年度	28		29		30		元		2		3	
	件数	金額	件数	金額	件数	金額	件数	金額	件数	金額	件数	金額
	件	千円	件	千円	件	千円	件	千円	件	千円	件	千円
動産	-	-	1	502	-	-	1	350	1	233	12	237
不動産	-	-	-	-	1	1,060	-	-	-	-	-	-
計	-	-	1	502	1	1060	1	350	1	233	12	237

6 □座振替の状況

区 分	令和2年度			令和3年度		
	収納件数	取扱件数	取扱率	収納件数	取扱件数	取扱率
市 県 民 税 (普通徴収)	19,847 件	9,718 件	49.0 %	19,341 件	9,476 件	49.0 %
固 定 資 産 税 (含都市計画税)	86,191	62,521	72.5	85,588	62,054	72.5
軽 自 動 車 税	20,956	5,102	24.3	20,952	4,990	23.8
計	126,994	77,341	60.9	125,881	76,520	60.8
国民健康保険税	47,572	33,458	70.3	46,724	33,236	71.1

7 不納欠損処分の状況

単位：円、（ ）内は件数

年 度 区 分	28	29	30	元	2	3
個 人 市 民 税	(237) 3,033,848	(266) 5,368,014	(174) 2,933,430	(33) 894,534	(49) 520,734	(31) 454,000
法 人 市 民 税	(7) 421,653	(13) 968,100	(14) 770,985	(3) 310,000	(3) 310,000	(6) 700,000
固 定 資 産 税	(92) 1,664,674	(217) 38,153,924	(133) 3,815,756	(133) 1,865,878	(91) 1,896,621	(101) 2,708,620
軽 自 動 車 税	(98) 462,200	(36) 172,400	(43) 211,350	(41) 229,200	(34) 179,100	(21) 167,000
都 市 計 画 税	218,826	4,991,225	493,344	238,647	239,527	341,499
特別土地保有税	0	0	0	0	0	0
計	(434) 5,801,201	(532) 49,653,663	(364) 8,224,865	(210) 3,538,259	(177) 3,145,982	(159) 4,371,119
国民健康保険税	(1,284) 10,201,192	(734) 9,271,278	(587) 6,180,621	(244) 1,952,063	(312) 3,319,856	(229) 1,472,443

8 市税関係証明等手数料

- ・所得、納税、課税証明等 1 件 300円
- ・資産証明等 1 件 300円
- ・住宅用家屋証明 1 件 1,300円
- ・関 覧 1 回 300円

令和4年度

市 税 概 要

編集・発行

〒394-8510

岡谷市幸町8番1号

岡谷市 総務部 税務課

電 話

0266-23-4811 (代)

F A X

0266-22-4146

E - m a i l

zeimu@city.okaya.lg.jp

発行年月

令和4年12月
